



**UNIVERSIDAD
DE LOS LLANOS**

El Proyecto Estratégico más importante de la Orinoquía



**UNIVERSIDAD
DE LOS LLANOS**

INFORME DE GESTIÓN INSTITUCIONAL VIGENCIA 2018

*“El proyecto estratégico más importante de la Orinoquía”
(PEI)*

Pablo Emilio Cruz Casallas
Rector (E)

Diciembre 2018

PRESENTACIÓN

En el marco del Plan de Desarrollo Institucional PDI (Acuerdo Superior N°002 de 2005), la Rectoría de la Universidad de los Llanos presenta a la sociedad los principales logros alcanzados durante el periodo rectoral (2016 – 2018), mediante el presente el informe de gestión, derivado del Plan de Acción Institucional, “Unillanos: *El proyecto estratégico más importante de la Orinoquía*”, en cumplimiento del Acuerdo Superior N°004 de 2009 (Estatuto General), concordante con las leyes 1712 de 2014 de transparencia y acceso a la información y 1757 de 2015 sobre rendición de cuentas, enmarcadas en la política nacional de atención al ciudadano.

El énfasis del Plan de Acción Institucional antes citado, está dirigido al logro de la “Acreditación de Alta Calidad”, distinción otorgada por el Ministerio de Educación Nacional, en nombre del estado colombiano en reconocimiento público a la calidad de los programas académicos, organización, funcionamiento y el cumplimiento de la función social; y de igual manera se armoniza el plan con los lineamientos filosóficos del alma mater, adoptando también las políticas del Proyecto Educativo Institucional PEI (Acuerdo Superior N° 020 del 2000).

De lo anterior, se deriva un plan indicativo conformado por programas, subprogramas, metas e indicadores, administrado desde herramientas ofimáticas, que permite monitorear y evaluar el uso eficiente de los recursos, la identificación de los responsables y el tiempo invertido en el alcance de los indicadores, cuyos productos se articularon con el programa de gobierno rectoral del actual período y se planearon desde las áreas de conocimiento definidas en las cinco facultades conformadas en la institución, y las Direcciones Generales.

Del presente informe de gestión se destacan, entre otros aspectos, el inicio del proceso de Acreditación Institucional, radicando el documento el Documento de Condiciones Iniciales ante el CNA, dando cuenta de su trayectoria académica de 44 años, evidenciada en: 38 programas académicos. Conforme a lo anterior, de la oferta académica actual, durante el período se obtuvo renovación de Registro Calificado de once (11) programas, así como se obtuvo Acreditación de Alta Calidad de ocho (8) programas académicos; es decir, el 47% de los programas académicos acreditables, están acreditados de alta calidad.

Igualmente, es de resaltar el convenio con Ecopetrol para la construcción de la primera fase de la sede de Unillanos en el municipio de Granada y la consecución de recursos para la dotación de mobiliario y tecnología para el edificio de aulas y administrativo, dotación de obra de cerramiento y urbanismo, que permitirá el acceso a la educación superior a más de 400 estudiantes de la región del Ariari, donde hay más de 25 mil víctimas del conflicto que también se beneficiarían de esta oportunidad de desarrollo.



Otros temas relevantes como la financiación de proyectos de inversión para desarrollar la investigación, la ciencia y tecnología, las comisiones de estudio, la formación doctoral y la suscripción de convenios nacionales e internacionales, permitieron fortalecer las capacidades institucionales de la Universidad para impactar el mejoramiento de la competitividad regional y así, los escenarios para la paz.

Los resultados que hoy presentamos a la comunidad son la materialización de nuestro compromiso institucional con la sociedad y con el país; pero, al mismo tiempo, ellos se constituyen en el referente y la ruta para reflexionar y proyectar los objetivos misionales, el quehacer institucional y los aspectos administrativos. Finalmente, todo lo anterior ha sido posible gracias al trabajo de cada una de las escuelas, facultades y direcciones generales, que se comprometen con el presente y con el horizonte propuesto para Unillanos, y que compartimos con ustedes en este documento para interactuar con la comunidad académica y nuestra sociedad.

PABLO EMILIO CRUZ CASALLAS

Rector (E)





PROCESOS INSTITUCIONALES

Equipo de líderes

Procesos Estratégicos	Pablo Emilio Cruz Casallas
Procesos Misionales	Doris Consuelo Pulido de González
Direccionamiento Estratégico	Claudio Javier Criollo Ramírez
Comunicación Institucional	Giovanny Quintero Reyes
Gestión de la Calidad	Claudio Javier Criollo Ramírez

Docencia

Decano FCARN	Carlos Colmenares (E)
Decano FCBel	Mónica Silva Quinceno
Decano FCE	Rafael Ospina Infante
Decano FCHyE	Fernando Campos Polo
Decana FCS	María Luisa Pinzón Rocha
Investigación	Marco Aurelio Torres Mora
Proyección Social	Alfredo Rodríguez
Procesos de Apoyo	Medardo Medina Martínez
Gestión Jurídica	Sergio Iván Muñoz
Gestión de Talento Humano	Jaime Iván Pardo Aguirre
Gestión Financiera	Jhoan Alexander Novoa
Gestión de Internacionalización	María Claudia Casasfranco
Gestión de Bienes y Servicios	Medardo Medina Martínez
Gestión Documental	Giovanny Quintero
Gestión de TIC	Olga Lucia Balaguera R.
Gestión de Apoyo a la Academia	Myriam Romero Barrios

Procesos de Evaluación

Evaluación Control y Seguimiento Institucional	Giovanny García Baquero
Autoevaluación Institucional	Gina Lorena García
Equipo Técnico	Maria Paula Estupiñán Tiuso



TABLA DE CONTENIDO

1.	INFORME DE GESTIÓN VIGENCIA 2018.....	11
1.1.	Proyecto Educativo Institucional PEI.....	11
1.2.	Plan de Desarrollo Institucional PDI 2005 – 2020	11
1.3.	Plan de Acción Institucional PAI 2016 – 2018	12
1.4.	Principales logros	14
2.	SITUACIÓN DE LOS RECURSOS	19
2.1	Recursos financieros	19
2.2	Bienes muebles e inmuebles.....	20
2.3	Relación de los inventarios.....	21
3.	PLANTA DE PERSONAL	22
4.	PLANTA DOCENTE	22
4.1	Comisiones de estudio	23
5.	POBLACIÓN ESTUDIANTIL	24
5.1	Matriculados	25
5.2	Caracterización población estudiantil.....	26
6.	GESTIÓN ACADÉMICA	28
6.1	Oferta Académica.....	28
6.2	Autoevaluación y acreditación de programas.....	31
6.3	Acreditación Institucional	32
6.4	Saber Pro	36
6.5	Desarrollo Curricular	38
7.	INVESTIGACIONES	40
7.1	Grupos de investigación.....	41
7.2	Investigadores reconocidos.....	42
7.3	Convocatorias.....	44
7.4	Agendas de Investigación.....	46
7.5	Plan de Investigación.....	47
7.6	Propiedad intelectual y comercialización	48
7.7	Divulgación de resultados de la investigación	48



7.8	Fortalecimiento y articulación de centros de investigación de las facultades.....	49
7.9	Observatorios.....	51
8.	PROYECCIÓN SOCIAL.....	52
8.1	Proyectos.....	52
8.2	Educación Continuada.....	54
8.3	Alianzas y representaciones.....	55
8.4	Promoción Institucional.....	56
8.5	Responsabilidad social.....	57
8.6	Egresados.....	58
8.7	Compromiso con la Paz.....	60
9.	BIENESTAR INSTITUCIONAL.....	63
9.1	Estímulos económicos.....	63
9.1.1	Programa de descuentos socioeconómicos.....	63
9.1.2	Apoyo económico a estudiantes para asistir a Eventos académicos a nivel nacional, Resolución N° 1365 de 2016.....	64
9.2	Estrategias de retención y permanencia.....	67
9.2.1	Programa: Refuerzo académico.....	67
9.2.2	Programa: Apoyos psicosociales.....	72
9.2.3	Programa: Sistemas de información.....	74
9.2.4	Programa: Plan de Inclusión.....	76
10.	GESTIÓN DE LA INTERNACIONALIZACIÓN.....	80
10.1	Política institucional de internacionalización.....	81
10.2	Movilidad académica.....	82
10.2.1	Movilidad saliente.....	82
10.2.1.1	Movilidad saliente de estudiantes.....	83
10.2.2	Movilidad entrante.....	83
10.2.2.1	Movilidad entrante de docentes (expertos).....	84
10.2.2.2	Movilidad entrante de estudiantes.....	84
10.3	Países de destino.....	85
10.4	Convenios nacionales e internacionales.....	86
11.	SISTEMAS DE INFORMACIÓN.....	87



12.	OBRAS PÚBLICAS.....	89
13.	EJECUCIÓN PRESUPUESTAL.....	90
13.1	Ingresos (valor presupuestado, valor recaudado)	90
13.2	Gastos (valor presupuestado, valor ejecutado)	91
13.3	Ingresos y Ejecución por Fuentes.....	93
13.4	Proyectos de inversión aprobados y ejecutados.....	94
14.	CONTRATACIÓN	95
14.1	Contratación Mínima Cuantía	96
15.	CONVENIOS	98
16.	SITUACIÓN DE LOS PROCESOS DISCIPLINARIOS Y JUDICIALES.....	98
16.1	Procesos judiciales EKOGUI.....	98
16.2	Procesos disciplinarios	99
17.	PLANES	99
17.1	Plan Anticorrupción y atención al ciudadano	99
17.2	Plan de mejoramiento institucional	100
17.3	Mapa de Riesgos	100
17.4	Plan institucional de capacitación.....	101
18.	REGLAMENTOS Y MANUALES	101





LISTA DE TABLAS

Tabla 1. Estructura del PAI 2016 - 2018	13
Tabla 2. Tablero de mando integral PAI 2016 - 2018	14
Tabla 3. Recursos Financieros	19
Tabla 4. Bienes muebles e inmuebles	20
Tabla 5. Resumen de Inventarios	21
Tabla 6. Planta de personal administrativo.....	22
Tabla 7. Planta docente.....	23
Tabla 8. Comisiones de estudio.....	24
Tabla 9. Estudiantes matriculados	25
Tabla 10. Histórico matriculados en los programas de POSGRADO desde II P.A. 2015 al II P.A. 2018	26
Tabla 11. Estudiantes admitidos mediante categoría especial.....	27
Tabla 12. Oferta Académica de Pregrado	28
Tabla 13. Oferta Académica de Posgrado	29
Tabla 14. Procesos de acreditación de programas	32
Tabla 15. Avances Autoevaluación Institucional.....	36
Tabla 16. Programas de pregrado con actualización de su malla curricular y/o Resolución Académica de plan de transición, homologaciones y equivalencias	39
Tabla 17. Grupos de Investigación	41
Tabla 18. Investigadores reconocidos por el SNCTI 2016 - 2017	43
Tabla 19. Convocatorias y proyectos de investigación aprobados 2018	44
Tabla 20. Proyectos de investigación desarrollados con financiación externa 2018.....	45
Tabla 21. Producción de artículos a corte 2018.....	49
Tabla 22. Estudiantes vinculados a grupos de investigación a corte 2018	50
Tabla 23. Estudiantes Participantes en Investigación- EPI, 2016 – 2018	51
Tabla 24. Número de proyectos desarrollados para la vigencia 2018	52
Tabla 25. Recursos otorgados de proyección social a proyectos para la vigencia 2018.....	53
Tabla 26. Estímulos económicos	64
Tabla 27. Recurso 2018 para movilidad estudiantil a eventos académicos.....	65
Tabla 28. Número de aspirantes que recibieron orientación vocacional durante el proceso de inscripciones 2018.....	68
Tabla 29. Estudiantes asistentes Jornada del Primer Encuentro con la U	68
Tabla 30. Estudiantes del Semilleros docentes 2018.....	71
Tabla 31. Indicadores de la estrategia aprendizaje colaborativo	71
Tabla 32. Número de asistencias de estudiantes en consejería estudiantil	72
Tabla 33. Actividades realizadas con padres de familia	73
Tabla 34. Porcentaje de riesgo de deserción de estudiantes nuevos.....	75



Tabla 35. Tasa de deserción anual y tasa de retención	75
Tabla 36. Tasa de graduación por cohorte.....	76
Tabla 37. Estudiantes admitidos con enfoque de inclusión.....	78
Tabla 38. Obras públicas	89
Tabla 39. Ingresos y Ejecución por Fuentes	93
Tabla 40. Proyectos de inversión aprobados y ejecutados a 31 de Octubre de 2018	94
Tabla 41. Contratos de prestación de servicios	97
Tabla 42. Contratación de docentes de cátedra 2018	98
Tabla 43. Convenios suscritos año 2018	98
Tabla 44. Procesos judiciales EKOGUI	99
Tabla 45. Resumen procesos disciplinarios.....	99
Tabla 46. Mapa de riesgos	101
Tabla 47. Plan institucional de capacitación PIC	101



LISTA DE GRÁFICOS

Ilustración 1. Histórico matriculados en los programas de PREGRADO desde II P.A. 2015 al II P.A. 2018.....	25
Ilustración 2. Estudiantes de pregrado por estrato a corte II PA 2018.....	27
Ilustración 3. Desempeño institucional saber pro en competencias genéricas.....	37
Ilustración 4. Desempeño institucional Saber TyT en competencias genéricas.....	38
Ilustración 5. Comparación de los grupos de investigación del departamento del Meta y de la Universidad de los Llanos, periodo 2015-2017.....	41
Ilustración 6. Nivel de Cualificación de docentes investigativos de la Universidad de los Llanos, periodo 2016-2018.....	43
Ilustración 7. Proyectos desarrollados para el año 2018 por facultad.....	53
Ilustración 8. Porcentaje de actividades desarrolladas en la vigencia 2016-2018.....	54
Ilustración 9. Participación actividades de educación continuada.....	54
Ilustración 10. Promoción institucional.....	56
Ilustración 11. Eventos de responsabilidad social universitaria.....	57
Ilustración 12. Caracterización de egresados por género.....	58
Ilustración 13. Tiempo en conseguir primer empleo.....	59
Ilustración 14. Relación entre las funciones desempeñadas y la formación profesional.....	59
Ilustración 15. Reunión interinstitucional sobre PDETS.....	62
Ilustración 16. Programa de alimentos.....	67
Ilustración 17. Jornada de Primer Encuentro con la U 2018.....	69
Ilustración 18. Cursos de nivelación 2016-2018.....	70
Ilustración 19. Comparativo tasa de deserción en el sistema universitario.....	76
Ilustración 20. Línea de tiempo para el acceso poblacional de inclusión.....	77
Ilustración 21. Índice de inclusión.....	80
Ilustración 22. Movilidad saliente de docentes.....	82
Ilustración 23. Movilidad saliente Nacional e internacional de estudiantes.....	83
Ilustración 24. Movilidad entrante.....	84
Ilustración 25. Movilidad entrante de docentes expertos.....	84
Ilustración 26. Movilidad entrante de estudiantes.....	84
Ilustración 27. Países de destino.....	85
Ilustración 28. Convenios Internacionales.....	86
Ilustración 29. Ejecución presupuestal de Ingresos.....	90
Ilustración 30. Ejecución presupuestal de gastos.....	92
Ilustración 31. Contratos de mínima cuantía.....	95
Ilustración 32. Contratos de mayor cuantía.....	96
Ilustración 33. Contratación 2018.....	97

1. INFORME DE GESTIÓN VIGENCIA 2018

1.1. Proyecto Educativo Institucional PEI

El proyecto se adopta mediante Acuerdo Superior 020 de 2000 y se articula con la Plataforma Estratégica establecida mediante Acuerdo Superior 018 de 2000, donde se fija la misión o razón de ser, la visión como mirada futurista de reconocimiento de la sociedad, los propósitos concordantes con las funciones sustantivas y sus valores y principios como rutas éticas trazadas para el desempeño institucional.

Para alcanzar los derroteros de dicha plataforma filosófica como devenir académico y modelo pedagógico de formación integral, se determinan cinco políticas sustantivas que hoy se resaltan y son la base del Plan de Acción Institucional PAI (*estructura Google Drive*).

Igualmente, la quinta política se alinea con el Plan de Desarrollo Institucional PDI en su objetivo general y también con el Plan de Acción Institucional PAI en sus ejes programáticos, pues la acreditación institucional es el medio para alcanzar con responsabilidad social la excelencia académica que exige la nueva realidad de la región y del país. A continuación, se resumen las políticas para interpretar el alcance de los compromisos organizacionales.

- Consolidación como comunidad académica
- Coherencia contextual en proyectos de intervención y transformación de la realidad
- Gestión educativa y cultura de la planeación
- Autoevaluación permanente en búsqueda de la excelencia
- Acreditación institucional

1.2. Plan de Desarrollo Institucional PDI 2005 – 2020

Este segundo instrumento estratégico de planeación aprobado por Acuerdo Superior 002 de 2005 y estructurado en tres períodos quinquenales (cualificación, investigación, acreditación), está culminando su evaluación para constituirse en el insumo básico que permita, junto con las dinámicas del contexto, la construcción de un nuevo plan que oriente el quehacer de la Universidad de los Llanos a partir del año 2021.

El plan a través de sus estrategias que atienden los planes de acción rectorales, ha permitido avanzar hacia la consolidación de las funciones académicas, administrativas, financieras y demás factores, exigidas como condiciones iniciales por el Consejo Nacional de Acreditación CNA para verificarlas y otorgar desde el Ministerio de Educación Nacional MEN, el reconocimiento de alta calidad a las universidades que cumplan dichos requisitos.

Objetivo general PDI

Obtener la acreditación institucional en el año 2020 o antes, como reconocimiento social de la responsabilidad de la Universidad con la región y el país, en cumplimiento de sus funciones misionales.

Objetivos específicos PDI

- Evolucionar la docencia en lo conceptual, en lo disciplinar y en los métodos pedagógicos, para fortalecer sustancialmente la investigación, con énfasis en las necesidades y potencialidades regionales hacia una universidad más investigativa.
- Concretar la solidez académico–administrativa con base en el aseguramiento de la calidad de los procesos estratégicos, misionales, de apoyo y de evaluación.
- Articular el quehacer universitario con las dinámicas plurales del entorno regional que permita la permanente interacción con el contexto nacional e internacional.
- Acceder a las sociedades del conocimiento y de la innovación para maximizar los beneficios de los avances científicos, tecnológicos y técnicos del mundo.
- Generar los respectivos espacios de inclusión de los estamentos en la vida universitaria, propiciando adecuadas condiciones de clima organizacional para el desarrollo humano.

1.3. Plan de Acción Institucional PAI 2016 – 2018

El Plan de Acción Institucional *“Unillanos: motor del desarrollo humano de la Orinoquia y de la construcción de paz”*, abarca un periodo de ejecución de 3 años (2016-2018), comprende un Propósito el cual retoma el Objetivo General del Plan de Desarrollo que es *“Alcanzar la Acreditación de Alta Calidad para la Universidad de los Llanos”*, 3 ejes estratégicos, 14 componentes relacionados con los factores del Consejo Nacional de Acreditación (CNA), 4 políticas que se relacionan con las del Proyecto Educativo Institucional (PEI), 36 Programas, 125 Subprogramas y 165 Metas Producto.

Tabla 1. Estructura del PAI 2016 - 2018

Ejes Estratégicos	Políticas (PEI)	Componentes (CNA)	Programas	Subprogramas	Metas
Focalización de recursos hacia la acreditación institucional	Consolidación como unidad académica para el desarrollo institucional y regional	7	21	72	85
	Autoevaluación permanente como requisito de excelencia.	1	1	3	5
Liderazgo institucional e inserción al proceso de pos acuerdo y construcción de paz	Coherencia en los proyectos de intervención y transformación de la calidad	2	4	18	24
Cultura de la planeación en la gestión educativa	Gestión educativa y cultura de la planeación	4	10	32	51
3	4	14	36	125	165

Fuente: Oficina de Planeación

En desarrollo del presente plan trienal aprobado por el Consejo Superior Universitario, se muestran los porcentajes de cumplimiento de metas por niveles de procesos del Sistema Integrado de Gestión SIG y del Tablero de Mando Integral TMI a corte del 28 de diciembre de 2018.

A continuación se relaciona el TMI el cual está conformado por los siguientes procesos:

- Procesos Estratégicos: Direccionamiento Estratégico, Comunicación Institucional, Gestión de la calidad.
- Procesos Misionales: Docencia, Investigación, Proyección Social, Bienestar Institucional.
- Procesos de Apoyo: Gestión de Talento Humano, Gestión Financiera, Gestión de Internacionalización, Gestión de Bienes y Servicios, Gestión Documental, Gestión de TIC y Gestión de Apoyo a la Academia.
- Procesos de Evaluación: Evaluación, Control y Seguimiento Institucional y Autoevaluación Institucional.

El **TMI** contiene los avances pertinentes de las metas del Plan de Acción Institucional a corte a 28 de Diciembre de 2018 en cada uno de los Procesos:



Tabla 2. Tablero de mando integral PAI 2016 - 2018

PROCESOS	N° METAS PAI	2016	2017	2018	TOTAL
		AVANCE PAI	AVANCE PAI	AVANCE PAI	
PROCESOS ESTRATÉGICOS	21	13.1%	58.7%	89.1%	89.1%
Direccionamiento Estratégico	12	8.3%	47.8%	87.5%	87.5%
Comunicación Institucional	6	8.9%	56.1%	88.3%	88.3%
Gestión de la calidad	3	22.1%	72.1%	91.6%	91.6%
PROCESOS MISIONALES	97	23.8%	52.3%	85.3%	85.3%
Docencia	39	10.1%	36.9%	79.0%	79.0%
Investigación	16	24.5%	67.9%	96.7%	96.7%
Proyección Social	29	24.7%	44.7%	77.0%	77.0%
Bienestar Institucional	13	35.9%	59.7%	88.6%	88.6%
PROCESOS DE APOYO	38	29.4%	60.5%	88.8%	89.5%
Gestión de Talento Humano	4	25.0%	57.5%	99.1%	99.1%
Gestión Financiera	1	33.3%	63.3%	91.7%	91.7%
Gestión de Internacionalización	8	38.4%	62.0%	83.8%	83.8%
Gestión de Bienes y Servicios	5	50.3%	73.5%	90.8%	90.8%
Gestión Documental	1	0.0%	30.0%	80.0%	80.0%
Gestión de TIC	15	18.8%	62.3%	76.5%	80.9%
Gestión de Apoyo a la Academia	4	40.0%	75.0%	100.0%	100.0%
PROCESOS DE EVALUACIÓN	9	37.2%	68.2%	97.0%	97.0%
Evaluación, Control y Seguimiento Institucional	2	47.8%	75.0%	99.5%	99.5%
Autoevaluación Institucional	7	26.7%	61.5%	94.6%	94.6%
TOTAL	165	21.9%	52.9%	84.6%	85.3%

Fuente: Oficina de Planeación

Como se puede observar en la tabla anterior, el nivel estratégico ha alcanzado el 89,1% de sus compromisos, el nivel misional el 85,3%, el nivel de apoyo ha logrado el 89,5% y el nivel de evaluación el 97,0%, para un acumulado de 85.3% en la gestión institucional, superando el 70% establecido en el Acuerdo Superior 004 de 2009.

1.4. Principales logros

La razón de ser de la Universidad de los Llanos es la sociedad y, dentro de ella, sus estudiantes. Por tanto, se realizaron todos los esfuerzos posibles para entregarles una formación académica e investigativa de la más alta calidad, buscando dotar a la sociedad colombiana de profesionales con formación integral, humanística, sensibilidad social y compromiso para trabajar por el bien de la comunidad. El mejor mecanismo idóneo para cumplir este propósito es acreditar la institución con los estándares de alta calidad que fija el Ministerio de Educación Nacional, a través del Consejo Nacional de Acreditación CNA.

Para ello, se dispusieron en este período rectoral los recursos humanos, financieros, físicos y tecnológicos que posee o adquirió la Universidad de los Llanos, para dirigirlos hacia el propósito central de lograr Acreditación Institucional en el año 2020 a partir de las fortalezas existentes de contar con ocho programas académicos acreditados de alta calidad CNA y la renovación de la certificación de procesos institucionales del Sistema Integrado de Gestión, bajo las normas técnicas NTCGP:1000 e ISO:9001-2015, otorgadas por ICONTEC.

✓ **Aseguramiento de la calidad (MEN – ISO)**

En cuanto a los reconocimientos de calidad a programas académicos, se han enfocado esfuerzos hacia la acreditación de alta calidad de los programas académicos que cumplen requisitos del CNA para tal fin; a la fecha, la oferta académica de Unillanos consta de 38 programas académicos (15 programas de pregrado, 15 Programas de Especialización, 7 Programas de Maestría y 1 Programa de Doctorado), de los cuales, 17 son acreditables, y entre éstos últimos, 8 están acreditados de alta calidad.

De la oferta académica actual, durante el período 2016 – 2018, se obtuvo renovación de Registro Calificado de once (11) programas. De igual manera, se obtuvo Acreditación de Alta Calidad de ocho (8) programas académicos; es decir, el 47% de los programas académicos acreditables, están acreditados de alta calidad.

Igualmente, la universidad inició el proceso de Acreditación Institucional, radicando el documento el Documento de Condiciones Iniciales ante el CNA, dando cuenta de su trayectoria académica de 44 años. A la fecha, se está a la espera del concepto del CNA sobre el cumplimiento o no de Condiciones Iniciales por parte de Unillanos para continuar el proceso de Acreditación Institucional.

Respecto de otros reconocimientos de calidad, el Instituto Colombiano de Normas Técnicas y Certificación **Icontec** y la Red Internacional de Organismos de Certificación **IQNet**, otorgaron a la Universidad de los Llanos la renovación y actualización del certificado de conformidad de su Sistema de Gestión de Calidad, evidenciando el cumplimiento de los criterios técnicos de la norma **NTC ISO 9001:2015**.

El proceso inicia en agosto **2008**, cuando se asumió la implementación del Sistema de Gestión de Calidad y fue certificado en marzo **2012**. Luego en sep **2018**, la universidad logra la renovación de la certificación como compromiso con la ruta de la calidad.

El logro de esta certificación se traduce en la garantía para las partes interesadas para impactar significativamente en su contexto a través de sus funciones misionales de docencia, investigación y proyección social.



Dicha certificación de calidad tiene una vigencia de 3 años (enero 2022) y, para mantenerla, la universidad debe conservar su Sistema de Gestión de la Calidad conforme a los requisitos de la citada norma con auditorías anuales de seguimiento.

✓ **Docencia**

En cuanto al quehacer de la docencia, se lograron avances significativos que generaron un impacto positivo en la comunidad académica:

- Radicación ante el Consejo Nacional de Acreditación del documento de condiciones iniciales para la acreditación institucional
- Contribución a la consolidación e implementación del sistema de información académico, que involucra sistemas de apoyo a la oficina de Admisiones registro y control académico, Asuntos Docentes, Secretaria Técnica de Evaluación y Promoción Docente, Secretaría Técnica de Acreditación y Laboratorios, lo cual facilita la integración de las dependencias que intervienen en los procesos académicos y fortalece el quehacer institucional brindando garantías sobre el manejo de la información.
- Separación de la matrícula académica de la financiera, permitiendo que los estudiantes inscriban cursos, previo al pago del recibo de matrícula; lo que impactó positivamente en las condiciones para el inicio de cada periodo académico. Adicionalmente, ésta medida contribuyó con disminuir el proceso de adición y cancelación de materias, lo que en anteriores semestres impedía la conformación de grupos en los distintos cursos y con ellos dar cumplimiento a las fechas establecidas en el calendario académico.
- Software de horarios, que constituye una importante herramienta de apoyo a las Direcciones de Programa para la asignación de horarios en cada uno de los periodos académicos con sus respectivos salones. Igualmente se convierte en un instrumento de consulta para las demás unidades académicas. Este software permite brindarle a los estudiantes información en tiempo real acerca de los horarios de los cursos inscritos para cada semestre y su consulta se convierte en una garantía de la prestación del servicio por parte de la Universidad.
- Iniciativas de tipo normativo, en pro de los estudiantes, docentes y demás temas académicos: Proceso de amnistía, estancias posdoctorales, educación continuada, puntos salariales para docentes ocasionales, comisión de estudios, formación doctoral, estímulos para egresados, política de admisión para aspirantes de la población negra, afrocolombiana raizal y palenquera, sistema de laboratorios institucional, política institucional de internacionalización, política institucional de

semilleros de investigación, modificación de 7 artículos del Reglamento Estudiantil, propuesta de actualización de la estructura académico administrativa.

✓ **Liderazgo institucional e Inserción al proceso de pos acuerdo y construcción de paz**

La Universidad de los Llanos se ha convertido en actor representativo de los procesos encaminados a la construcción de paz en el territorio de la Orinoquia. Mediante esta estrategia, la comunidad académica estudiantes-profesores, junto con personal administrativo, priorizaron la identificación y presentación de soluciones de corto, mediano y largo plazo frente a las problemáticas de la región relacionadas con los procesos de construcción de paz en el territorio, en armonía con las políticas nacionales y departamentales que se tracen en materia, en el marco de los acuerdos alcanzados con la insurgencia.

Para tal fin, la investigación, la pertinencia curricular y la proyección social, fueron instrumentos valiosos puestos al servicio de la comunidad de la región a través de sus estudiantes, profesores y egresados, apoyados permanentemente por la estructura administrativa.

✓ **Convenios interinstitucionales**

En la modalidad de alianzas estratégicas, se resalta el convenio Unillanos - Ecopetrol, para el desarrollo de la ciencia y tecnología (Convenio Marco 5226521), con planes de transferencia de conocimiento y fortalecimiento de competencias en temas como técnicas analíticas en la caracterización y modelación de aspectos ambientales en el recurso agua de la región, así como en nuevas tecnologías aplicadas al sector industrial del Meta.

La sostenibilidad del proceso de transferencia de conocimiento se reflejará en el fortalecimiento del Laboratorio de Aguas competente para la acreditación ante el IDEAM en pruebas de laboratorio estandarizadas de caracterización fisicoquímica, microbiológica, toxicológica e hidrobiológica de ecosistemas acuáticos que cumplan requerimientos de la Autoridad ambiental y necesidades de industria en la región Orinoquense.

✓ **Medio ambiente**

El Plan de implantación físico de la Universidad de los Llanos contempla la sede **San Antonio** que tiene en marcha la construcción de un edificio de cinco plantas y la sede **Barcelona** que debe actualizar el plan ante la Secretaria de Planeación Municipal con miras a obtener las licencias de urbanismo y construcción.



Se obtuvo aprobación del Plan de gestión del riesgo y manejo de **vertimientos** PGRMVT, mantiene vigente las **concesiones de agua** y está tramitando lo pertinente a exigencias ambientales que las condiciones del nuevo POT 2015 cambia para el predio Barcelona. Así entonces, se adelantan las diligencias sobre las **determinantes viales** y las determinantes del cono de aproximación a la pista aérea con la Fuerza Aérea de Colombia **FAC**.

Así mismo, la universidad ha venido cumpliendo requisitos para la mitigación de impactos ambientales que han permitido cerrar algunos expedientes en Cormacarena:

- Formulación del Plan de uso eficiente y ahorro de agua **PUEAA** de la sede Barcelona.
- Actualización del Plan de Gestión integral de residuos sólidos **PEGIRS**.
- Mejor **control de residuos**, sometidos al control de la autoridad ambiental.
- Prórroga de las concesiones de aguas subterráneas de los aljibes y pozo **PTAP**.
- Evaluación ambiental de sedes y unidades productivas para formular planes de manejo.
- Formulación del Plan institucional de gestión ambiental **PIGA**, como guía para desarrollar la gestión ambiental de la universidad.
- Revisión y actualización de los expedientes ante Cormacarena, que permiten cumplir normas, agilizar trámites de permisos y cierre de expedientes sancionatorios.

✓ **Sistema de laboratorios**

El Acuerdo Superior 006 de 2017 establece el Sistema de Laboratorios como mecanismo para hacer más eficaz las actividades y las inversiones en adecuación, dotación y calibración de equipos y suministros en ejercicio de las funciones misionales de la universidad.

El laboratorio de nutrición animal fue objeto de auditoría de seguimiento por parte del Instituto Colombiano Agropecuario **ICA**, otorgó el registro 500010150, como laboratorio de control físico-químico de alimentos para animales con vigencia hasta agosto de **2019**.

✓ **Internacionalización – movilidad**

La naturaleza de universidad pública del orden nacional, en su posición geográfica de frontera internacional, de diversidad cultural, de riqueza hídrica, de cuenca minera, de biodiversidad y de órbita geoestacionaria, son fortalezas que hacen de la Universidad de los Llanos una institución de relevancia global, por lo que el proceso de internacionalización trasciende como proceso de apoyo o soporte a proceso estratégico,

pues este componente es vital para el cumplimiento de requisitos de cara a la acreditación institucional.

✓ **Infraestructura y financiamiento**

Importantes obras de infraestructura se destacan en el período. Dos edificios en el municipio de **Granada –Meta**, producto de la donación de un lote de terreno de cuatro hectáreas por parte del Concejo Municipal de esa localidad y de los aportes financieros de Ecopetrol y la Universidad de los Llanos. En la actualidad se construye otro edificio académico en la sede **San Antonio** de Villavicencio, financiado con una importante inversión proveniente del programa Desarrollo Físico contemplado en el acuerdo superior que administra la estampilla Pro-Unillanos (Ley 1178 de 2007, AS 004 de 2017).

2. SITUACIÓN DE LOS RECURSOS

Contempla la consolidación de la cultura de la planeación, ejecución y administración de los recursos financieros, soportada en el Plan de Desarrollo Institucional (PDI), con el fin de asegurar el crecimiento y la permanencia de la Universidad, optimizando el manejo de los recursos, procurando la mejor rentabilidad, el mínimo riesgo y su oportuna liquidez.

2.1 Recursos financieros

En la siguiente tabla podemos observar los estados financieros de la universidad a corte de 30 de Septiembre de 2018:

Tabla 3. Recursos Financieros

VIGENCIA	2018
Activo total	\$131.719.647.922
Activo corriente	\$63.406.220.241
Activo no corriente	\$68.313.427.681
Pasivo total	\$4.042.016.301
Pasivo corriente	\$3.942.298.008
Pasivo no corriente	\$99.718.293
Patrimonio	\$127.677.631.621
Ingresos operacionales	\$63.079.628.450



Gastos operacionales	\$26.157.724.371
Costos de venta y operación	\$19.126.591.184
Resultado operacional	\$17.795.312.895
Ingresos extraordinarios	\$817.860.859
Gastos extraordinarios	\$680.394.775
Resultado no operacional	\$137.466.084
Resultado neto	\$17.932.778.979

Fuente: División Financiera – Oficina de Contabilidad

2.2 Bienes muebles e inmuebles

En la siguiente tabla están todos los bienes registrados como Propiedad, Planta y Equipo y Otros activos. En el concepto “Otros”, están incluidos: Semovientes, equipos de laboratorio, equipos de cafetería, libros de consulta, intangibles, avalúos de bienes inmuebles, depreciación y amortización acumulada que disminuyen el valor de los activos. Igualmente, la cuenta valorizaciones no aparece registrada como otros activos, por lo tanto el saldo es negativo. A partir de Enero de 2018 se inició la implementación de las Normas Internacionales de Contabilidad para el Sector Público (NICSP), según las Resoluciones 533 y 484 expedidas por la Contraloría General de la Nación.

Tabla 4. Bienes muebles e inmuebles

VIGENCIA	2018
Terrenos	\$20.540.596.117
Edificaciones	\$41.753.437.876
Construcciones en curso	\$0,00
Maquinaria y equipo	\$2.005.214.800
Equipo de transporte, tracción y elevación	\$907.399.059
Equipos de cómputo y comunicación	\$8.706.555.147
Muebles, enseres y equipo de oficina	\$4.746.563.813
Bienes muebles en bodega	\$2.543.215.090
Redes, líneas y cables	\$1.186.973.375
Plantas, ductos y túneles	\$241.223.858
Otros conceptos	-\$14.498.058.052

Fuente: Vicerrectoría de Recursos



2.3 Relación de los inventarios

La Oficina Almacén e Inventarios consolida la información de los bienes propiedad de la Universidad de los Llanos dejando en claro las siguientes observaciones:

- La información que se refleja en la siguiente tabla, es el inventario descargado por el sistema SICOF el día 30 de Noviembre del presente año, es importante aclarar que el reporte que arroja el SICOF es por cédulas de los responsables de los elementos, ejemplo: “Si un docente tiene bajo su responsabilidad 10 elementos por investigación, 5 elementos por docencia y 25 elementos por un proyecto, el sistema SICOF registra que ese profesor tiene 40 elementos bajo su responsabilidad.”
- El total global de los ítems pertenecientes al inventario de la Universidad de los Llanos son **95.097** por un valor de **\$ 74.403.879.785** de los cuales se descuentan los libros del Sistema de Bibliotecas que son **50.027 ítems** por valor de **\$ 1.889.768.584** en resumen los bienes de propiedad de la Universidad de los Llanos tienen **274** responsables con **45.042** ítems por un valor de **\$ 34.023.775.008**.

Tabla 5. Resumen de Inventarios

Items	Nºítems	Valor	%	Responsable
Lotes, edificios, terrenos	28	\$ 38.490.336.393	51,73%	Vicerrector de Recursos
Resto inventario	45.042	\$ 34.023.775.008	45,73%	274 (jefes, docentes, decanos)
Libros biblioteca	50.027	\$ 1.889.768.584	2,54%	Biblioteca
Total inventario	95.097	\$ 74.403.879.985	100%	

Fuente: Vicerrectoría de Recursos – Oficina de Almacén

3. PLANTA DE PERSONAL

Como se puede observar en la siguiente tabla, en la planta de personal los cargos de Libre Nombramiento y Remoción, carrera administrativa y provisionalidad de la Universidad de los Llanos, no han tenido ninguna variación desde el inicio al final del periodo de esta administración, de la misma manera las vacantes:

Tabla 6. Planta de personal administrativo

Denominación	Número total de cargos de la planta	Cargos provistos	Cargos vacantes
Libre nombramiento y remoción al inicio de la gestión	28	28	0
Libre nombramiento y remoción al terminar la gestión	28	28	0
Variación porcentual (%) de libre nombramiento y remoción	0,0%	0,0%	0,0%
Cargos de carrera al inicio de la gestión	42	42	15
Cargos de carrera al terminar la gestión	42	42	15
Variación porcentual (%) de cargos de carrera	0,0%		0,0%
Cargos en provisionalidad	41	41	

Fuente: Oficina de Personal

4. PLANTA DOCENTE

A continuación se detalla la planta de personal docente según su tipo de vinculación, nivel de formación y escalafón docente, a corte del año 2018:



Tabla 7. Planta docente

Tipo de vinculación/nivel de formación	Instructor/auxiliar/instructor asistente	Asistente	Asociado	Titular
Planta				
Doctorado	1	9	8	4
Maestría			1	
Especialización	43	29	8	1
Pregrado	6	1		
Otro tipo de estudios				
SUBTOTAL	50	39	17	5
Ocasionales				
Doctorado	4			
Maestría	51			
Especialización	53			
Pregrado	31			
Otro tipo de estudios				
SUBTOTAL	139			
Catedráticos				
Doctorado	8			
Maestría	100			
Especialización	178			
Pregrado	103			
Otro tipo de estudios	3			
TOTAL	581	39	17	5

Fuente: Vicerrectoría Académica – Oficina de Asuntos Docentes

4.1 Comisiones de estudio

Una de las metas del Plan de Acción Institucional del proceso de docencia es, realizar cinco (5) planes de capacitación para profesores, uno por cada facultad. Esta meta la consolidan

los programas de capacitación desarrollados en el marco del proyecto **VIAC 03 1810 2017 “Fortalecimiento de las capacidades docentes e investigativas del profesorado Unillanos”**, y los planes formulados por la Facultad de Ciencias Básicas e Ingeniería y Facultad de Ciencias de la Salud allegados oportunamente. En la actualidad 28 de nuestros docentes de carrera se encuentran en comisión de estudios.

Tabla 8. Comisiones de estudio

LUGAR	2018
EN EL PAÍS	Cantidad
Doctorado	15
Maestría	0
FUERA DEL PAÍS	Cantidad
Doctorado	13
Maestría	0
TOTAL	28

Fuente: Vicerrectoría Académica

Cabe anotar que cerca del 90% de los docentes que se encuentran en comisión de estudios, están en el segundo año de su formación, lo cual se espera que para el año 2019 se gradúen y se reincorporen a sus labores de docencia.

5. POBLACIÓN ESTUDIANTIL

Para los programas de pregrado, la Oficina de Admisiones, Registro y Control Académico realiza un proceso de inscripción de aspirantes, al término del cual genera los correspondientes listados por programa, ordenados según las políticas de admisión establecidas (ponderaciones a partir de los resultados de las pruebas Saber 11 ICFES - Acuerdo Académico No 013 de 2014).

Estos soportes documentales, son suministrados al Comité de Admisiones, cuerpo colegiado responsable de asignar los cupos ordinarios fijados por el Consejo Académico y los cupos especiales establecidos por el Consejo Superior, en cumplimiento del Acuerdo Académico N° 001 de 2012 y demás normatividades vigentes relacionadas.

Por su parte, en los programas de posgrado, los procesos de selección y admisión están a cargo de cada programa académico quienes determinan y envían a la Oficina de Admisiones Registro y Control Académico, la totalidad de los admitidos para cada periodo académico en cumplimiento del Acuerdo Académico N° 012 de 2003.

5.1 Matriculados

En los programas de pregrado y posgrado se evidencia un aumento considerado de los estudiantes matriculados debido al posicionamiento y reconocimiento que ha tenido la universidad en los últimos años.

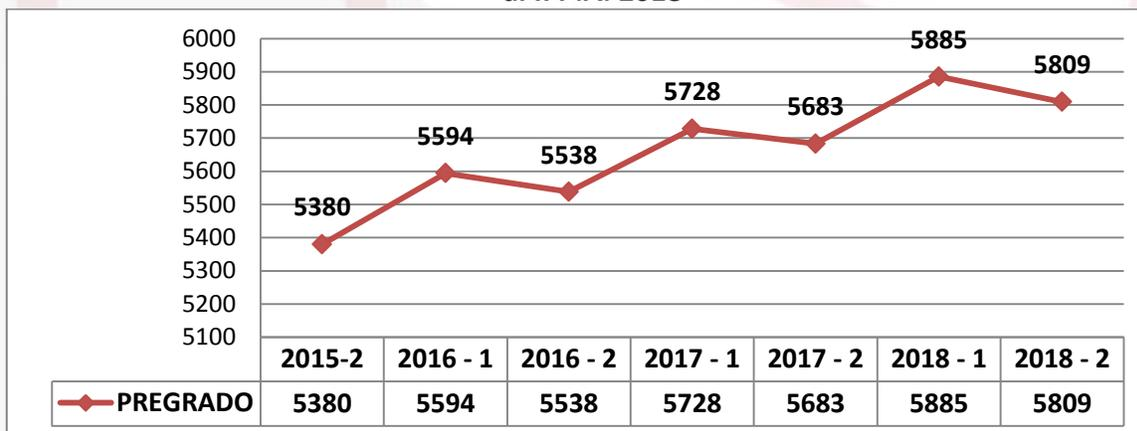
Tabla 9. Estudiantes matriculados

Nivel de formación	A corte 2018
Pregrado	5809
Especialización	221
Maestría	121
Doctorado	8
Total	6159

Fuente: Oficina de Admisiones, Registro y Control Académico

A continuación se relaciona el histórico de matriculados desde el inicio de esta administración, hasta el Segundo periodo Académico 2018:

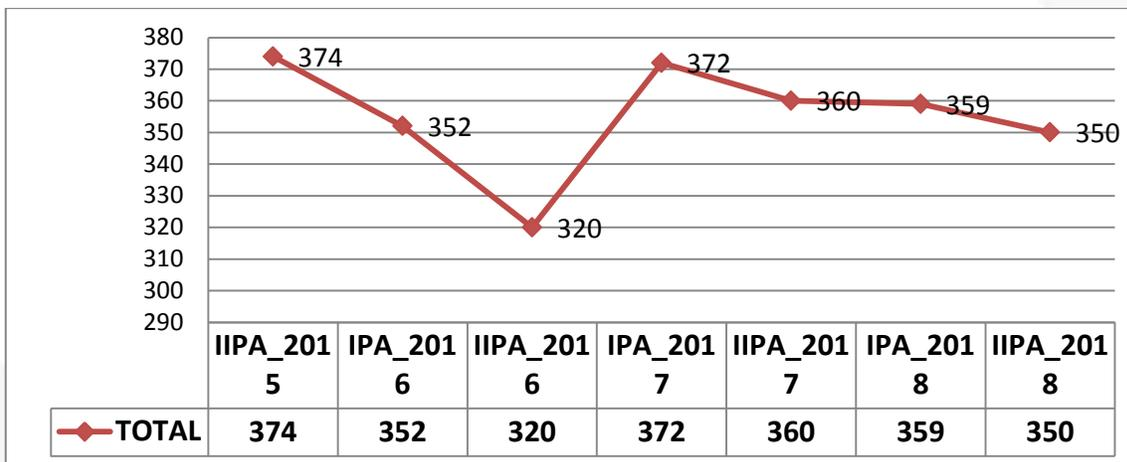
Ilustración 1. Histórico matriculados en los programas de PREGRADO desde II P.A. 2015 al II P.A. 2018



Fuente: Oficina de Admisiones, Registro y Control Académico

En los programas de Posgrado se presentó un amento en la demanda, debido a la oferta de nuevos programas académicos, así como la apertura de nuevas cohortes de los programas de posgrado en convenio con otras universidades.

Tabla 10. Histórico matriculados en los programas de POSGRADO desde II P.A. 2015 al II P.A. 2018



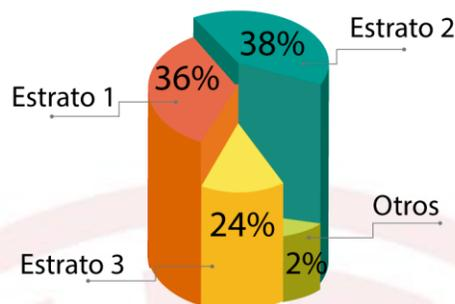
Fuente: Oficina de Admisiones, Registro y Control Académico

5.2 Caracterización población estudiantil

El informe de caracterización socioeconómica de la población estudiantil es un instrumento importante para el diseño de programas de Bienestar y servicios enfocados a la mejora de la calidad de vida de los mismos y a su vez se constituye como elemento fundamental para el desarrollo de las funciones misionales de la institución como son: docencia, investigación y proyección social.

Conforme a lo anterior, la universidad concentra la mayor parte de su población estudiantil de los estratos 1 y 2, representando el 74% de la población de pregrado, para garantizar el ingreso de estudiantes provenientes de zonas rurales y de estratos más bajos, con el fin de que tengan acceso a una educación flexible desarrollando competencias básicas y ciudadanas que contribuyan a elevar y consolidar las competencias para el trabajo y su propia vida.

Ilustración 2. Estudiantes de pregrado por estrato a corte II PA 2018



Fuente: Oficina de Admisiones, Registro y Control Académico

En el marco de la Política Integral de Acceso y bajo la reglamentación del proceso de inscripción mediante el Acuerdo Superior N° 001 de 2015, “Selección y admisión de aspirantes bachilleres a los programas académicos de grado”, que garantiza el acceso a la educación superior a la población vulnerable o en condiciones especiales, así:

- Aspirantes pertenecientes a comunidades indígenas
- Aspirantes provenientes de departamentos donde no hay IES
- Aspirantes provenientes de municipios de difícil acceso o con problemas de orden público
- Aspirantes reservistas de honor
- Aspirantes en situación de discapacidad
- Aspirantes deportistas destacados
- Aspirantes víctimas de la violencia o del desplazamiento forzado

A corte del año 2018, la Oficina de Admisiones reportó los estudiantes admitidos mediante categorías especiales:

Tabla 11. Estudiantes admitidos mediante categoría especial

CATEGORÍA	CANTIDAD
Indígena	96
Víctima de la Violencia	66
Departamento donde no hay IES	79
Municipio de Dificil Acceso	71
Deportistas Destacados	14
Discapacidad	12
TOTAL	338

Fuente: Oficina de Admisiones, Registro y Control Académico

6. GESTIÓN ACADÉMICA

6.1 Oferta Académica

A nivel de pregrado, la Institución desarrolla su oferta académica, organizada desde cinco facultades, la cual cubre seis áreas de conocimiento, aspecto que le permite ampliar la mirada integral de las problemáticas de su entorno, actualmente se oferta 15 programas académicos de pregrado (ver siguiente tabla) quienes cuentan en su totalidad con registros calificados vigentes, de los cuales siete (7) están acreditados:

- Medicina Veterinaria y Zootecnia
- Ingeniería Agronómica
- Ingeniería de Sistemas
- Mercadeo
- Licenciatura en Educación Física y Deporte
- Licenciatura en Matemáticas
- Enfermería

La oferta académica de posgrados abarca los niveles de especialización, maestría y doctorado, presentándose por niveles de formación, actualmente se cuenta con 15 especializaciones, 7 maestrías y un doctorado, el único generado en la región (ver siguiente tabla) de estos programas se encuentra acreditada por seis años:

- Maestría en Acuicultura

Tabla 12. Oferta Académica de Pregrado

SNIES	PROGRAMA	METODOLOGÍA	CRÉDITOS	REGISTRO CALIFICADO	FECHA DE VENCIMIENTO	ACREDITACIÓN ALTA CALIDAD	Nº AÑOS
1690	MEDICINA VETERINARIA Y ZOOTECNIA	PRESENCIAL	170	13559 del 15 de agosto de 2018	15 de agosto de 2025	Resolución Número 11014 del 06 julio 2018	8
1694	INGENIERÍA AGRONÓMICA	PRESENCIAL	179	7868 del 11 de mayo de 2018	11 de mayo de 2025	Resolución Número 182 de 16 enero 2017	4
54561	INGENIERÍA AGROINDUSTRIAL	PRESENCIAL	165	3100 del 18 de febrero de 2016	18 de febrero de 2023		
4167	INGENIERÍA DE SISTEMAS	PRESENCIAL	165	20518 del 4 de octubre de 2017	4 de octubre de 2024	Resolución Número 12795 del 06 agosto 2018	6
4169	INGENIERÍA ELECTRÓNICA	PRESENCIAL	167	25083 del 17 de noviembre	17 de noviembre de		



				de 2017	2024		
53880	BIOLOGÍA	PRESENCIAL	154	10539 del 14 de julio de 2015	14 de julio de 2022		
20497	MERCADEO	PRESENCIAL	148	6406 del 12 de abril de 2018	12 de abril de 2025	Resolución Número 16776 del 25 de agosto 2017	4
51749	CONTADURÍA PÚBLICA	PRESENCIAL	143	3966 del 18 de abril de 2012	18 de abril de 2019		
13049	ADMINISTRACIÓN DE EMPRESAS	PRESENCIAL	157	6011 del 20 de mayo de 2013	20 de mayo de 2020		
8255	ECONOMÍA	PRESENCIAL	158	8661 del 10 de julio de 2013	10 de julio de 2020		
106215	LICENCIATURA EN EDUCACIÓN FÍSICA Y DEPORTE	PRESENCIAL	159	19883 del 18 de octubre de 2016	18 de octubre de 2023	Resolución Número 017189 del 24 octubre 2018	4
106060	LICENCIATURA EN MATEMÁTICAS	PRESENCIAL	160	22959 del 14 de diciembre de 2016	14 de diciembre de 2023	Resolución Número 10729 del 25 de mayo 2017	4
106059	LICENCIATURA EN EDUCACIÓN INFANTIL	PRESENCIAL	157	22958 del 14 de diciembre de 2016	14 de diciembre de 2023		
1693	ENFERMERÍA	PRESENCIAL	162	20323 del 28 de noviembre de 2014	28 de noviembre de 2021	Resolución Número 24158 del 07 noviembre 2017	4
52912	TECNOLOGÍA EN REGENCIA DE FARMACIA	PRESENCIAL	96	4913 del 7 de abril de 2014	7 de abril de 2021		

Fuente: Secretaría Técnica de Acreditación

Tabla 13. Oferta Académica de Posgrado

SNIES	PROGRAMA	METODOLOGÍA	CRÉDITOS	REGISTRO CALIFICADO	FECHA DE VENCIMIENTO	ACREDITACIÓN ALTA CALIDAD	N° AÑOS
7885	ESPECIALIZACIÓN EN PRODUCCIÓN AGRÍCOLA TROPICAL SOSTENIBLE	PRESENCIAL	28	4337 del 19 de abril de 2013	19 de abril de 2020	No Aplica	
3586	ESPECIALIZACIÓN EN ACUICULTURA - AGUAS CONTINENTALES	PRESENCIAL	26	17070 del 27 de diciembre de 2012	27 de diciembre de 2019	No Aplica	
104730	ESPECIALIZACIÓN EN SANIDAD ANIMAL	PRESENCIAL	28	10412 del 14 de julio de 2015	14 de julio de 2022	No Aplica	
54547	ESPECIALIZACIÓN EN INGENIERÍA DE SOFTWARE	PRESENCIAL	28	3889 del 20 de marzo de 2014	20 de marzo de 2021	No Aplica	



54878	ESPECIALIZACIÓN EN INSTRUMENTACIÓN Y CONTROL INDUSTRIAL	PRESENCIAL	28	2487 del 25 de febrero de 2015	25 de febrero de 2022	No Aplica	
11991	ESPECIALIZACIÓN EN GESTIÓN AMBIENTAL SOSTENIBLE	PRESENCIAL	26	17071 del 27 de diciembre de 2012	27 de diciembre de 2019	No Aplica	
105558	ESPECIALIZACIÓN EN GESTIÓN DE PROYECTOS	DISTANCIA TRADICIONAL	30	9833 del 18 de mayo de 2016	18 de mayo de 2023	No Aplica	
54809	ESPECIALIZACIÓN EN FINANZAS	PRESENCIAL	30	4900 del 7 de abril de 2014	7 de abril de 2021	No Aplica	
54572	ESPECIALIZACIÓN EN ADMINISTRACIÓN DE NEGOCIOS	PRESENCIAL	30	984 del 24 de enero de 2014	24 de enero de 2021	No Aplica	
101857	ESPECIALIZACIÓN EN GESTIÓN DE LA CALIDAD	PRESENCIAL	29	8539 del 24 de julio de 2012	24 de julio de 2019	No Aplica	
102134	ESPECIALIZACIÓN EN ACCIÓN MOTRIZ	PRESENCIAL	30	17069 del 27 de diciembre de 2012	27 de diciembre de 2019	No Aplica	
12252	ESPECIALIZACIÓN EN ADMINISTRACIÓN EN SALUD	PRESENCIAL	35	4532 del 1 de abril de 2014	1 de abril de 2021	No Aplica	
6532	ESPECIALIZACIÓN EN SALUD FAMILIAR	PRESENCIAL	32	7820 del 1 de junio de 2015	1 de junio de 2022	No Aplica	
15892	ESPECIALIZACIÓN EN EPIDEMIOLOGÍA	PRESENCIAL	30	15200 del 29 de octubre de 2013	29 de octubre de 2020	No Aplica	
103198	ESPECIALIZACIÓN EN SEGURIDAD Y SALUD EN EL TRABAJO	PRESENCIAL	30	11266 del 26 de agosto de 2013	26 de agosto de 2020	No Aplica	
90787	MAESTRÍA EN PRODUCCIÓN TROPICAL SOSTENIBLE	PRESENCIAL	54	3142 del 3 de marzo de 2017	3 de marzo de 2024		
90344	MAESTRÍA EN SISTEMAS SOSTENIBLES DE SALUD - PRODUCCIÓN ANIMAL TROPICAL	PRESENCIAL	57	2020 del 15 de febrero de 2017	15 de febrero de 2024		
20977	MAESTRÍA EN ACUICULTURA	PRESENCIAL	75	7315 del 4 de mayo de 2018	4 de mayo de 2025	Resolución Número 24513 de 7 de noviembre de 2017	6
54947	MAESTRÍA EN GESTIÓN AMBIENTAL SOSTENIBLE	PRESENCIAL	52	16918 del 22 de agosto de 2016	22 de agosto de 2023		
104692	MAESTRÍA EN ADMINISTRACIÓN DE NEGOCIOS	PRESENCIAL	60	10109 del 13 de julio de 2015	13 de julio de 2022		
104214	MAESTRÍA EN ESTUDIOS DE DESARROLLO LOCAL	PRESENCIAL	50	1353 del 3 de febrero de	3 de febrero de 2022		

				2015			
104077	MAESTRÍA EN EPIDEMIOLOGÍA	PRESENCIAL	55	22875 del 31 de diciembre de 2014	31 de diciembre de 2021		
102256	DOCTORADO EN CIENCIAS AGRARIAS	PRESENCIAL	135	432 del 23 de enero de 2013	23 de enero de 2020		

Fuente: Secretaría Técnica de Acreditación

6.2 Autoevaluación y acreditación de programas

Durante este periodo se han renovado los registros calificados de 14 programas académicos, nueve programas de pregrado y 5 de postgrado de los cuales un programa de especialización y cuatro maestrías:

- Medicina Veterinaria y Zootecnia
- Ingeniería Agronómica
- Ingeniería Agroindustrial
- Maestría en Producción Tropical Sostenible
- Maestría en Sistemas Sostenibles De Salud - Producción Animal Tropical
- Maestría en Acuicultura
- Ingeniería de Sistemas
- Ingeniería Electrónica
- Maestría en Gestión Ambiental Sostenible
- Mercadeo
- Especialización en Gestión de Proyectos
- Licenciatura en Educación Física y Deporte
- Licenciatura en Matemáticas
- Licenciatura en Educación Infantil

Igualmente se han realizado procesos de acreditación de programas académicos, 3 para acreditación por primera vez y cinco para renovación de acreditación de los cual fueron positivos:



Tabla 14. Procesos de acreditación de programas

FACULTAD	PROGRAMA ACADÉMICO	ACREDITACIÓN DE ALTA CALIDAD		
		RESOLUCIÓN MEN	FECHA	VIGENCIA HASTA
FACULTAD CIENCIAS AGROPECUARIAS Y RECURSOS NATURALES	MEDICINA VETERINARIA Y ZOOTECNIA	11014	Julio 6 de 2018	8 años
	INGENIERÍA AGRONÓMICA	00182	Enero 16 de 2017	4 años
	MAESTRÍA EN ACUICULTURA	24513	Noviembre 10 de 2017	6 años
FACULTAD CIENCIAS BÁSICAS E INGENIERÍA	INGENIERÍA DE SISTEMAS	012795	Agosto 6 de 2018	6 años
FACULTAD CIENCIAS ECONÓMICAS	MERCADEO	16776	Agosto 25 de 2017	4 años
FACULTAD CIENCIAS HUMANAS Y DE LA EDUCACIÓN	LICENCIATURA EN EDUCACIÓN FÍSICA Y DEPORTE	017189	Octubre 24 de 2018	4 años
	LICENCIATURA EN MATEMÁTICAS	10719	Mayo 25 de 2017	4 años
FACULTAD CIENCIAS DE LA SALUD	ENFERMERÍA	24158	Noviembre 7 de 2017	4 años

Fuente: Secretaría Técnica de Acreditación

6.3 Acreditación Institucional

A la luz de los Lineamientos CNA 2015 para Acreditación Institucional, la evaluación de la calidad de una Institución de Educación Superior con fines de acreditación, seguirá el siguiente proceso:

1. Carta de intención del Representante Legal de la Institución
2. Evaluación de Condiciones Iniciales.
3. Autoevaluación, a cargo de la Institución
4. Evaluación externa, realizada por Pares Académicos (CNA)
5. Informe de pares Académicos
6. Revisión del Informe de Pares por parte del CNA
7. Comentarios del Rector al Informe de Pares
8. Evaluación final a cargo del Consejo Nacional de Acreditación

9. Reconocimiento público de la calidad, por parte del Ministerio de Educación Nacional o recomendaciones del CNA.

En este marco, las acciones realizadas por la Universidad de los Llanos en el período 2016-2018, fueron las siguientes:

a) **Convenios con el Ministerio de Educación Nacional:** En el año 2016 la Universidad de los Llanos participa en el “Convenio de Asociación Número 922 De 2016 Suscrito entre el Ministerio de Educación Nacional y la Universidad EAFIT” cuyo objeto fue *“Acompañamiento para desarrollar un Plan de Acción Acreditación Institucional”*, en cuyo desarrollo se realizaron cuatro visitas a la Universidad en la cual se desarrollaron las siguientes actividades:

- Diagnóstico de Unillanos frente al proceso de Acreditación Institucional
- Visita de Pares amigos e informe
- Estrategias a implementarse en el Plan de Acreditación Institucional
- Taller de ponderación con participación de directivos de la Universidad
- Documento en donde se recogió un informe final del acompañamiento.

Asimismo, en el mes de julio de 2017, la Institución suscribió el convenio 062 de 2017, con el propósito de *“Aunar esfuerzos técnicos y financieros para desarrollar actividades de mejoramiento de la calidad, tendientes a fomentar la Acreditación Institucional de acuerdo con los lineamientos establecidos por el Consejo Nacional de Acreditación – CNA”*, en el cual se desarrollaron las siguientes actividades:

- Fortalecer el Sistema de Laboratorios de la Universidad de los Llanos generando competencias necesarias para su implementación.
- Realizar análisis a la implementación de la formación y evaluación por competencias, en el marco del modelo pedagógico de la Universidad de los Llanos.
- Cualificar al personal docente con el objeto de fortalecer la formación pedagógica

De la misma manera se participó en la convocatoria del M.E.N. para los Programas de Licenciatura en Educación Infantil y Licenciatura en Producción Agropecuaria que tiene por objetivo *“Aunar esfuerzos técnicos y financieros para desarrollar actividades de mejoramiento de la calidad tendientes a fomentar la acreditación de los programas de Licenciatura en Educación Infantil y Licenciatura en Producción Agropecuaria”*, de acuerdo con los lineamientos establecidos por el Consejo Nacional de Acreditación-CNA. Mediante éstos se logró:

- Acompañamiento de dos (2) Pares Externos por cada Programa, para el proceso de Autoevaluación con fines de Acreditación.



- Consecución de recursos por un valor de \$160.000.000 para el fortalecimiento de los dos(2) programas académicos
- b) **Sensibilización:** Se ha familiarizado de manera permanente a la comunidad universitaria, con los lineamientos, conceptos y metodología a desarrollar como soporte de las diferentes actividades de la Autoevaluación con miras a la Acreditación Institucional, y se ha hecho divulgación, socialización y retroalimentación de aspectos institucionales, que contribuyan al fácil acceso y disponibilidad de la información sobre el avance del proceso. Se destacan los siguientes eventos de sensibilización durante el año 2018:
- Exaltación a Programas Acreditados de Alta Calidad (Licenciatura en Matemáticas, Ingeniería Agronómica, Mercadeo, Enfermería, Maestría en Acuicultura, Medicina Veterinaria y Zootecnia, Ingeniería de Sistemas y Licenciatura en Educación Física y Deporte)
 - Saloneos (realizados por profesores y estudiantes en las aulas)
 - Concurso “Embelllecimiento y ornato de las zonas verdes de Unillanos”.
 - “Sabías que...”, por diferentes medios de difusión (cartelera, radio Unillanos, página web, boletines internos, redes sociales).
 - Fortalecimiento de la identidad visual de la Acreditación institucional con circulación y divulgación de material publicitario (eslogan “Hacia la Acreditación Institucional).
 - Reuniones de sensibilización con todos los estamentos de la Comunidad Universitaria
- c) **Acreditación de Programas:** Se han enfocado esfuerzos hacia la acreditación de alta calidad de los programas académicos que cumplen requisitos del CNA para tal fin; a la fecha, la oferta académica de Unillanos consta de 38 programas académicos (15 programas de pregrado, 15 Programas de Especialización, 7 Programas de Maestría y 1 Programa de Doctorado), de los cuales, 17 son acreditables, y entre éstos últimos, 8 están acreditados de alta calidad.

De la oferta académica actual, durante el período 2016 – 2018, se obtuvo renovación de Registro Calificado de once (11) programas. De igual manera, se obtuvo Acreditación de Alta Calidad de ocho (8) programas académicos; es decir, el 47% de los programas académicos acreditables, están acreditados de alta calidad.

- d) **Condiciones Iniciales para Acreditación Institucional:** El 2 de abril de 2018, la Universidad de los Llanos manifestó formalmente ante el CNA, su intención de someterse al proceso de Acreditación Institucional, radicando el documento el Documento de Condiciones Iniciales, dando cuenta de su trayectoria académica de



44 años, evidenciada en: 38 programas académicos (15 de Pregrado, 15 Especializaciones, 7 Maestrías y 1 Doctorado).

Dentro de las fortalezas que tiene la Universidad de los Llanos en el proceso de Autoevaluación con fines de Acreditación Institucional, se encuentran:

- 8 programas académicos acreditados de alta calidad (únicos programas académicos acreditados de alta calidad en la Orinoquia)
- 32 grupos de investigación categorizados ante COLCIENCIAS
- 33 docentes investigadores reconocidos por COLCIENCIAS
- Más de 15.000 graduados y de 6.000 estudiantes de las distintas áreas de conocimiento.
- Más de 630 docentes, entre profesores de planta, ocasionales y catedráticos
- 43% de sus docentes con formación académica a nivel de maestrías y doctorados
- Una creciente movilidad académica de docentes y estudiantes (De 34 en el período 2012-II a 118 en el 2017-II)

Asimismo, acreditó el cumplimiento de las condiciones exigidas por el CNA, para postularse al proceso de Acreditación Institucional:

- Cuenta con más de 24 años de funcionamiento continuo como universidad
- Se encuentra al día con los requerimientos de información del SNIES
- No ha sido objeto de sanción por incumplimiento de las normas de educación superior
- Se informa de manera precisa la oferta académica con respecto al tipo, modalidad, metodología y lugar de ofrecimiento de programas.
- Cuenta con ocho (8) programas acreditados, los cuales representan el 47% de los programas acreditables, observando lo dispuesto por el CESU, mediante Acuerdos Nos 03 de 2014 y 03 de 2017.

El CNA confirmó completitud de la información y el 17 de agosto de 2018, la Universidad de los Llanos recibió visita de Condiciones Iniciales, realizada por los Consejeros Álvaro Acevedo Tarazona y Helmuth Trefftz Gómez, quienes dejaron sus apreciaciones, las cuales fueron socializadas con la Comunidad Universitaria, que en jornada de trabajo con participación representativa de cada estamento, construyó un plan de acción sobre dichas apreciaciones.

A la fecha, se está a la espera del concepto del CNA sobre el cumplimiento o no de Condiciones Iniciales por parte de Unillanos para continuar el proceso de Acreditación Institucional.



- e) **Autoevaluación Institucional:** Esta tiene como propósito recoger y analizar la información pertinente de fuentes documentales y no documentales, que soporten la emisión de juicios valorativos sobre cada uno de los aspectos que se evalúan y que dan cuenta de la realidad de la Institución frente al deber ser y frente a los factores establecidos por el Consejo Nacional de Acreditación. En este cuadro se presentan los respectivos avances:

Tabla 15. Avances Autoevaluación Institucional

FASE	ACTIVIDADES	ESTADO Y ACTIVIDADES POR REALIZAR
Fase de Ponderación	Taller de Ponderación Definición del esquema de ponderación y aplicación de éste.	Se realizó en junio de 2017, con participación de la Comunidad Universitaria.
Fase de Recolección, análisis, juicio de valor de la información y nivel de cumplimiento	Recolección de Información documental	En promedio para el conjunto de los 12 factores, el porcentaje de avance a la fecha es del 85%. La fecha de cierre esta etapa es el 9 de noviembre de 2018.
	Recolección de Información no documental	Durante los días 29 y 30 de noviembre, se estarán aplicando encuestas al personal administrativo.

Fuente: Secretaría Técnica de Acreditación

Atendiendo Circular 036 de octubre 23 del CNA, se ofició a dicho ente, la decisión institucional de continuar el proceso de autoevaluación institucional con los lineamientos CNA 2015, y de presentar los siguientes programas académicos al proceso de Acreditación de Alta Calidad, con lineamientos 2013:

- Ingeniería Electrónica
- Licenciatura en Educación Infantil

Lo anterior asegura, que el CNA evalúe dichos procesos con lineamientos actuales, y no a la luz del Acuerdo 01 del CESU, de 2018.

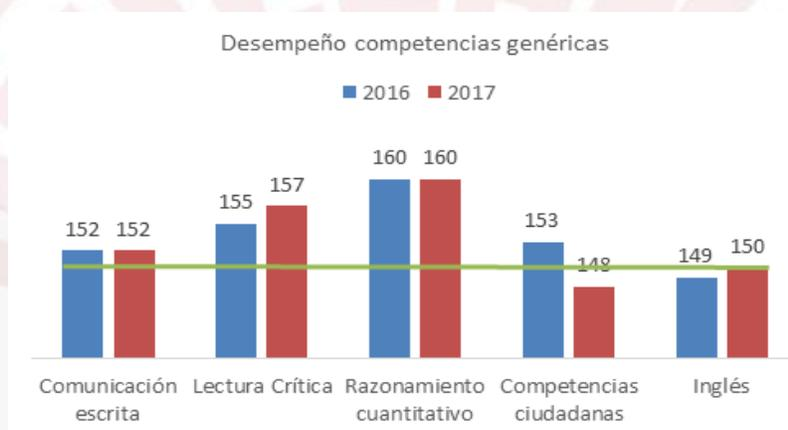
6.4 Saber Pro

La institución mostró un desempeño superior a la media nacional en tres de los cinco módulos de competencias genéricas de las pruebas saber pro, siendo competencias ciudadanas el que obtuvo el menor resultado por debajo de la media nacional mientras

que inglés alcanzó la media nacional. La desviación estándar en general se considera dentro del rango nacional establecido, excepto para comunicación escrita que fue de 33.

Realizando la comparación con los resultados de 2016 el desempeño se mantuvo igual en comunicación escrita y en razonamiento cuantitativo, hubo un leve incremento en lectura crítica y en inglés, mientras que en competencias ciudadanas el desempeño disminuyó inclusive por debajo de la media nacional. La siguiente ilustración muestra el desempeño de la institución en competencias genéricas:

Ilustración 3. Desempeño institucional saber pro en competencias genéricas

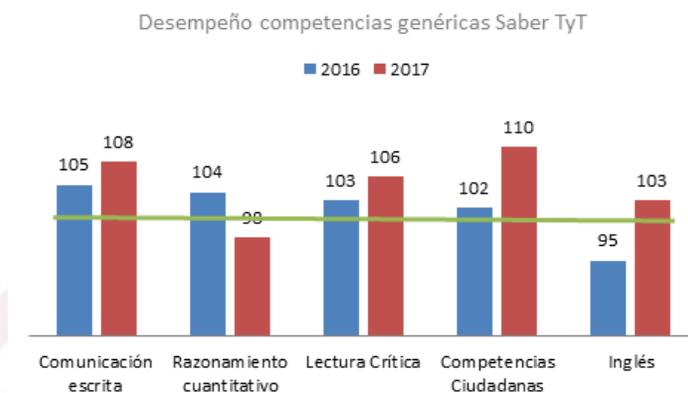


Fuente: Secretaría Técnica de Acreditación

El desempeño en Saber TyT mostró que en cuatro de las cinco competencias se lograron promedios superiores a la media nacional (100), mostrando como fortaleza desempeño en competencias ciudadanas y comunicación escrita, mientras que la debilidad se evidencia en razonamiento cuantitativo. La siguiente ilustración muestra el desempeño de la institución en competencias genéricas de la prueba saber TyT.



Ilustración 4. Desempeño institucional Saber TyT en competencias genéricas



Fuente: Secretaría Técnica de Acreditación

El desempeño Institucional en general estuvo por encima de la media nacional y su resultado fue favorable, destacando además los resultados de grupos de referencia como Enfermería, Ciencias Agropecuarias y Contaduría y afines que lograron posicionarse en los primeros lugares de las mejores universidades atendiendo a su promedio general de desempeño.

La Universidad muestra fortalezas en las pruebas de los módulos lectura crítica y razonamiento cuantitativo, en módulos como competencias ciudadanas pese a que no mantienen las tendencias de resultados es pertinente prestar atención a temas como comprensión de la constitución, derechos y deberes y organización del Estado.

Los módulos en los cuales la Institución debe concentrar sus esfuerzos para mejorar las competencias y el desempeño de los estudiantes son inglés y comunicación escrita; en la prueba de inglés la mayoría de los grupos de referencia de la Universidad mostraron porcentajes de estudiantes que se ubican en nivel de desempeño –A, lo cual requiere implementar estrategias para mejorarlo.

La Institución requiere implementar estrategias a corto y mediano plazo para consolidar su modelo por competencias lo cual se refleja en el logro de mejores resultados en las pruebas saber.

6.5 Desarrollo Curricular

La Dirección General de Currículo asesoró en la revisión, construcción y actualización de los quince (15) Acuerdos Académicos que establecen los planes de estudio de los



diferentes programas académicos; en coherencia con esto elaboró y/o asesoró doce (12) Resoluciones Académicas que establecen los planes de transición, homologación y equivalencias, tal y como lo solicita el MEN cuando se ha realizado cambios o modificaciones en las mallas curriculares de los programas que tienen registro calificado.

Dicha asesoría se realizó con ocasión de la renovación de registro calificado, renovación de alta calidad o proceso de auto-evaluación, cada revisión curricular, está en coherencia con lo establecido en los registros calificados otorgados para los programas de las cinco (5) Facultades, de igual manera se realizó actualización de líneas de profundización esto como actualización de la vigencias de cada Resolución Académica y también por la actualización de las mallas curriculares de los programas académicos, dando como resultado la siguiente relación:

Tabla 16. Programas de pregrado con actualización de su malla curricular y/o Resolución Académica de plan de transición, homologaciones y equivalencias

Programa	A.A plan de Estudios	Resolución Académica plan de transición, homologaciones y equivalencias	Actualización de líneas de profundización
MVZ	X	X	X
Ingeniería Agroindustrial	X	X	X
Ingeniería Agronómica	En trámite	En trámite	En trámite
Biología	x	x	x
Ingeniería de Sistemas	x	x	x
Ingeniería Electrónica	x	x	x
Economía	x	x	x
Administración de Empresas	En trámite	En trámite	En trámite
Mercadeo	x	x	x
Contaduría Pública	x	x	x
Tecnología en Gestión de Empresas Pecuarias	N/A	x	x

Fuente: Dirección General de Currículo

Igualmente, se desarrolló un trabajo articulado con la Secretaría Técnica de Evaluación Docente, mediante el cual se analizaron los resultados de los procesos de evaluación de



desempeño de los profesores y propuso estrategias de formación, tales como normatividad inherente al quehacer de la evaluación docente y en correspondencia con Acuerdo Académico N° 013 de 2015. De igual maneja en trabajo articulado con la Secretaría Técnica de Evaluación Docente se proyectó la reglamentación de los instrumentos de evaluación de cargos académicos administrativos que fueron presentados al comité de evaluación docente para su respectivo aval para la presentación al Consejo Académico para la creación del acto administrativo; todos las anteriores acciones desencadenaron en elaboración de unos lineamientos de los planes de mejoramiento.

Por último, se trabajó con los decanos de las 5 facultades, y con el personal contratado para la elaboración de los documentos maestros, los microdiseños y los estudios de costos de los programas estipulados en la Ley 1178 y aquellos que tenían pertinencia de acuerdo al contexto.

7. INVESTIGACIONES

El sistema de Investigación de la Universidad de los Llanos está compuesto por una estructura de acuerdo con las necesidades propias de la institución, a fin de ofrecer alternativas de solución a problemáticas y potenciar el desarrollo de la región. Los programas ofertados en cada una de las cinco facultades, tienen líneas de investigación, dada su naturaleza y la dinámica propia con el entorno específico; así, los grupos de investigación están orientados al desarrollo de proyectos y programas de investigación en un área temática o problemática definida. El sistema de investigaciones busca la producción de conocimiento universalmente nuevo, preferiblemente vinculado a contextos tanto de orden regional como nacional. Esta actividad actualmente demanda el trabajo colectivo en procura de la consolidación de grupos de investigación, que además serán para los estudiantes espacios abiertos de formación y de desarrollo de la capacidad investigativa mediante la modalidad de opción de grado como estudiante EPI.

Por otro lado, la Universidad tiene la tarea de formar recurso humano (fortalecimiento de las competencias y la productividad), que le permita la sostenibilidad en el proceso misional de investigación y de esa manera continuar con procesos que conduzcan a encontrar alternativas de solución a problemas regionales y poner a disposición de la comunidad en general todo su bagaje como punto de partida para nuevas investigaciones en las diferentes áreas de conocimiento.

Bajo este contexto, en la Universidad de los Llanos el fruto del trabajo en los procesos de investigación, ha llevado al crecimiento en el número de grupos de investigación reconocidos por el Sistema Nacional de Ciencia Tecnología e Innovación, al igual que en la categorización de sus investigadores y de la producción científica en general.

7.1 Grupos de investigación

La Universidad de los Llanos ha crecido en número de grupos de investigación reconocidos por el Sistema Nacional de Ciencia Tecnología e Innovación al pasar de 29 grupos en el año 2016 (convocatoria 737 de 2015), a 32 para el periodo 2017 – 2018 (Convocatoria 781 de 2017), así:

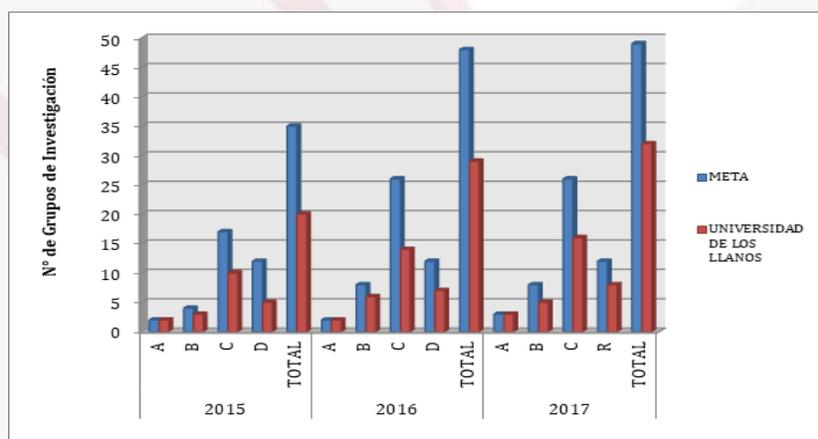
Tabla 17. Grupos de Investigación

AÑO	INSTITUCIONALIZADOS	CATEGORIZADOS POR COLCIENCIAS	TOTAL
2018	22	32(A3, B5, C16, R8)	54

Fuente: Dirección General de Investigaciones

Es imperativo indicar que de los 49 grupos de investigación categorizados en Colciencias para el año 2017 en el departamento del Meta, el 67% de los mismos son de la Universidad de los Llanos, tal como se puede observar en la siguiente ilustración:

Ilustración 5. Comparación de los grupos de investigación del departamento del Meta y de la Universidad de los Llanos, periodo 2015-2017



Fuente: Resultados Colciencias Convocatoria No. 693 de 2014, Convocatoria No. 737 de 2015 y Convocatoria No. 781 de 2017.



Al analizar los grupos de investigación por categorías se evidencia que la Universidad de los Llanos ha presentado el mejor rango de categorización del departamento durante los 3 últimos años. En este sentido, para el año 2018, la universidad cuenta con 3 grupos de investigación en la categoría A y 5 grupos en la categoría B (el cual ha crecido al pasar de 3 grupos en esta categoría en el año 2015 a 5 en el año 2017). Se hace preponderante señalar que estas dos categorizaciones se otorgan a los grupos de investigación que cuentan con calidad en sus productos, en la formación de recursos humanos, en las patentes y en una apropiación social del conocimiento. Así mismo, en la universidad de los Llanos los grupos de investigación con la categoría C crecieron, al pasar de 10 grupos en el año 2015 a 16 en el 2017.

En Unillanos, además de los grupos de investigación reconocidos existen grupos de investigación no reconocidos aún por el SNCTI, denominados grupos institucionalizados, los cuales para el 2018 fueron 22 grupos.

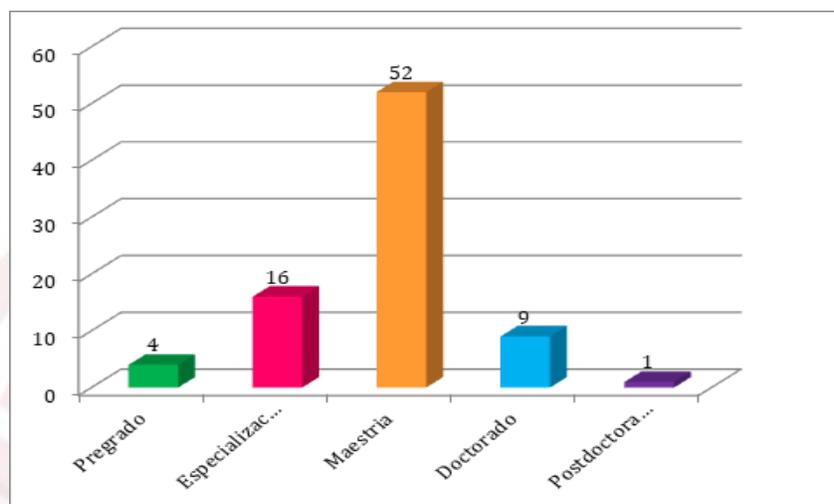
También se cuenta con los grupos de estudio, los cuales mediante el Acuerdo Superior No. 003 de julio de 2018, se les denomina semilleros de investigación. Estos constituyen la base del proceso formativo en investigación, ya que están orientados a la participación de estudiantes principalmente de pregrado, con el fin de que tengan una formación investigativa; esta actividad se encuentra coordinada por uno o varios docentes.

Con el objeto de fortalecer los grupos de investigación mediante la consolidación de los grupos de estudio en transición a semilleros de investigación, se desarrolló una convocatoria durante la presente vigencia y que actualmente se encuentra en ejecución.

7.2 Investigadores reconocidos

La Universidad de los Llanos para el periodo 2016 – 2018 contó con la participación promedio de 82 docentes investigadores por año, distribuidos en las diferentes áreas del conocimiento, con cualificación como se presentan en la siguiente ilustración:

Ilustración 6. Nivel de Cualificación de docentes investigadores de la Universidad de los Llanos, periodo 2016-2018



Fuente: Asuntos docentes

Por otra parte, la Universidad de los Llanos tiene 33 Investigadores reconocidos por Colciencias, de los cuales 22 pertenecen a la categoría de Investigadores Junior (IJ), 8 a Investigadores Asociados (IA) y 3 a Investigadores Senior (IS). Lo anterior refleja un crecimiento del 17% respecto al año anterior, donde se registraron 28 investigadores reconocidos: 18 junior, 8 asociados y 2 senior (Ver Tabla YY).

Tabla 18. Investigadores reconocidos por el SNCTI 2016 - 2017

FACULTAD	2016 Convocatoria No. 737 de 2015				2017 Convocatoria No. 781 de 2017			
	SENIOR	ASOCIADO	JUNIOR	TOTAL	SENIOR	ASOCIADO	JUNIOR	TOTAL
FCARN	2	8	6	16	3	4	5	12
FCBI			5	5		3	12	15
FCHE			4	4			3	3
FCS			2	2		1	0	1



FCE			1	1			2	2
TOTAL CATEGORIA	2	8	18	28	3	8	22	33

Fuente: Colciencias

7.3 Convocatorias

Mediante las convocatorias internas y externas se realiza la selección de proyectos de investigación que permitan la generación de nuevo conocimiento, la vinculación y formación de recurso humano, el incremento de los recursos para los procesos de investigación, y el cumplimiento de las metas e indicadores propuestas en el proceso.

En cuanto a convocatorias internas en el año 2018 se desarrollaron 5 convocatorias dirigidas a docentes de planta y ocasionales, mediante las cuales se aprobó la ejecución de 14 proyectos, así:

Tabla 19. Convocatorias y proyectos de investigación aprobados 2018

No. CONVOCATORIAS	DESCRIPCIÓN	No. PROYECTOS
5	Convocatoria de fortalecimiento a grupos de estudio en transición a semilleros de investigación 2018	14
	Nueva convocatoria de fortalecimientos a grupos de estudios en transición a semilleros de investigación 2018	
	Convocatorias permanentes a fortalecimiento talento humano - pregrado 2018	
	Convocatorias permanentes a fortalecimiento talento humano - maestría 2018	
	Convocatorias permanentes a fortalecimiento talento humano - doctorado 2018	

Fuente: Dirección General de Investigaciones

Los proyectos de investigación desarrollados por los diferentes grupos buscan la resolución de una problemática específica de acuerdo con su naturaleza, siguiendo

preferiblemente las líneas de investigación que han sido establecidas para cada una de las facultades (Acuerdo Académico No. 004 de 2015).

Mediante la participación en convocatorias externas (especialmente las realizadas por Colciencias) y el trabajo conjunto con instituciones como Ecopetrol entre otros, se logró suscribir convenios y contratos para el desarrollo de proyectos de investigación como los relacionados a continuación:

Tabla 20. Proyectos de investigación desarrollados con financiación externa 2018

PROYECTO	VALOR TOTAL	ENTIDADES FINANCIADORAS
Construcción de nuevos modelos de objetos compactos de materia ultradensa y análisis de su estabilidad	1.308.494.844	Colciencias U. Industr. de Santander-UIS Univ. Tecn. Bolivar Unillanos
Violencia y educación.	59.100.000	Unillanos Universidad Santo Tomas de Aquino
Evaluación del análisis toxicológico en los vertimientos de agua de producción de la vicepresidencia Regional Orinoquia (VRO)		Unillanos (ICAOC) - ECOPETROL
Acuerdo de Cooperación "AC" # 05 derivado del Convenio Marco CM # 5226521	6.862.209.164	Unillanos (ICAOC) - ECOPETROL
Aspectos contables, laborales y tributarios relacionados con la seguridad social en el contexto de los países de Colombia y México.	20.000.000	UNIVERSIDAD VERACRUZANA DE MÉXICO – CAMPUS COATZACOALCOS
Acuerdo de Cooperación "AC" # 06 derivado del Convenio Marco CM # 5226521	1.601.335.240	Unillanos (ICAOC) - ECOPETROL
Biodiversidad asociada a cultivos en la Orinoquia	114.990.000	Unillanos - WILDLIFE CONSERVATION SOCIETY (WCS)
Identificación de acciones convergentes para potencializar las pymes agropecuarias y agroindustriales del Departamento del Meta, a través del mercado de commodities.	16.275.000	Bolsa mercantil de Colombia BMC



Caracterización magnética y estructural del sistema $\text{Ca}_{0.75}\text{Co}_{1-x}\text{M}_x\text{O}_2$ ($\text{M} = \text{Dy}, \text{La}$, y $x = 0.00, 0.02, 0.04, 0.06$ y 0.08) mediante la implementación de las técnicas de reacción del estado sólido y combustión.	40.000.000	Unillanos - Universidad Pedagógica y tecnológica de Colombia
Caracterización y evaluación Termo-gráfica de dispositivos semiconductores electrónicos de potencia aplicados en cicloconvertidores sometidos a cargas eléctricas.		
Edición del Genoma de Yuca usando Crispr/Cas9: Una prueba de concepto.		

Fuente: Dirección General de Investigaciones

Igualmente, se ha financiado la ejecución de proyectos de investigación de los posgrados que contribuyen a la formación de talento humano a nivel de posgrados, mediante trabajos que influyen en el desarrollo regional.

7.4 Agendas de Investigación

Los rápidos avances en materia de ciencia, tecnología e innovación, permiten evidenciar que los procesos para construir las denominadas sociedades del conocimiento, requieren de instrumentos claros que identifiquen las capacidades investigativas, las temáticas de interés respecto de diversas áreas del conocimiento, el monitoreo permanente de los nuevos desarrollos y tendencias, entre otros; con el fin de replantear o generar políticas y estrategias en materia de investigación, para que a través de ésta se dé solución a diferentes problemas de orden económico, social y ambiental.

Por lo anterior, la Universidad de los Llanos en el primer periodo 2018, y contando con un documento de evaluación de la investigación en la Universidad de los Llanos, generado del trabajo realizado con acompañamiento del Observatorio Colombiano de Ciencia y Tecnología, inicia la planificación estructurada de una metodología para el diseño de planes de investigación para cada una de las facultades, que alimenten las líneas de investigación y la agenda institucional de investigaciones.

Para dicho proceso, inicialmente se establece un análisis de la metodología implementada por la Universidad Nacional de Colombia para el diseño de áreas de conocimiento, seguido de mesas de trabajo que orientan la construcción de una metodología ajustada a las necesidades de la Universidad de los Llanos.

Actualmente, se desarrollan jornadas de trabajo con cada una de las facultades para concertar mediante procesos participativos las agendas de investigación, que se deben constituir en un engranaje clave en la relación Investigación-Sociedad-Innovación. Cabe aclarar que el proceso se viene adelantando a partir de las nuevas directrices de Ciencia y Tecnología que adopta el país, Libro Verde 2030 – Política Nacional de CTI para el desarrollo sostenible - y Conpes 3918 – Estrategia de implementación de los ODS.

7.5 Plan de Investigación

La Universidad de los Llanos a través de la Dirección General de Investigaciones como unidad encargada de operar el sistema de Investigaciones realizó un diagnóstico, la revisión y análisis del proceso con el objeto de medir el impacto y la orientación de los proyectos de investigación desarrollados y establecer lineamientos, objetivos y la perspectiva en términos de investigación como insumos importantes para la construcción del Plan Institucional de Investigaciones, que contribuya al desarrollo misional de la Universidad.

Se consolidó de esta manera el plan de acción institucional de investigaciones 2016-2018, donde los contextos nacional, regional e institucional se convirtieron en factores determinantes para orientar los procesos de investigación, especialmente la aplicada como estrategia para contribuir en la solución de los problemas más relevantes de la región. Este plan le permitió a la Universidad darle una mayor organización a la gestión de la investigación, a fortalecer y direccionar el desarrollo de los proyectos articulados con el desarrollo local, regional y nacional, incorporando la construcción de paz.

Igualmente, con el desarrollo del Plan de Investigaciones se buscó la cualificación del recurso humano y por ende el fortalecimiento de los grupos de investigación e incrementar la producción intelectual, elevando los indicadores de gestión institucional en busca de la acreditación de alta calidad de la Universidad.

Este ejercicio tuvo como elemento primordial la “Visión de Visiones de los Llanos Orientales”, donde en interlocución con las comunidades de los departamentos de Arauca, Casanare, Vichada y Meta, se definieron temas de importancia, como el del recurso agua.

7.6 Propiedad intelectual y comercialización

El proceso adelantado para dar cumplimiento a la actualización y puesta en marcha de todo lo referente a propiedad intelectual en la Universidad de los Llanos ha desarrollado a la fecha tres (3) etapas:

Primero, se procedió a hacer un rastreo normativo en la Universidad de los Llanos con el fin de conocer a cabalidad las regulaciones internas presentes. Así, se encontró que la universidad cuenta con el Acuerdo Superior 014 de 2013 donde se crean los Estatutos de Propiedad Intelectual, los cuales no han entrado en pleno funcionamiento.

Como segunda etapa, se procedió a hacer un rastreo normativo referente a propiedad intelectual en diversas universidades del país. Allí, se compararon las políticas y estatutos de la Universidad de Antioquia, Nacional, del Valle, Tecnológica de Pereira, los Andes, Eafit, Industrial de Santander, con los Estatutos de la Universidad de los Llanos. Con esto, se buscó crear un marco de referencia entre la Universidad de los Llanos y las instituciones públicas de educación superior del país en las que más patentes se generan anualmente y en la tercera etapa, una vez comparados y revisados los Estatutos, se realizó el concepto legal sobre el mismo, guiado a modificar parte del articulado.

Así, las etapas de rastreo normativo, comparación de los Estatutos con las políticas de propiedad intelectual de diversas Universidades y concepto jurídico han sido adelantadas a la fecha. Actualmente el proyecto se encuentra en la etapa de socialización y divulgación de la propuesta, para finalmente enviar a revisión al Consejo Académico en búsqueda de su aprobación.

7.7 Divulgación de resultados de la investigación

En cuanto a la divulgación de resultados de investigación en cuanto a generación de nuevo conocimiento la Universidad de los Llanos a través de la Dirección General de Investigaciones ha venido apoyando la publicación de la Revista Orinoquia, como medio de medio de divulgación científica. Esta es la única revista indexada en la región y con el objeto de tener mayor visibilidad e incrementar el índice de citación, se implementó la actualización al Open Journal System (OJS), donde podrá ser consultada electrónicamente en el siguiente link <http://orinoquia.unillanos.edu.co>.

La Revista Orinoquia fue categorizada en C de Publindex, según el nuevo sistema de evaluación aplicado, como se puede evidenciar en el link https://scienti.colciencias.gov.co/publindex/EnRevista/detalle.do?__tableName=enArticul

o.table.allDetalle&__tableAction=reset&cod_revista_c=339&txtIssn=&txtRevista=ORINOQ
UIA&txtIntitucionEditora=&txtSires=&codArea=&categoria=

Igualmente, mediante la implementación de la estrategia de exigencia de publicación de artículos resultados de investigación se ha podido incrementar el número de artículos publicados en revistas indexadas. De esta manera, y teniendo como meta incrementar la producción en 20%, partiendo de la base de 37 artículos, correspondiente al año 2015, se ha podido obtener los siguientes resultados:

Tabla 21. Producción de artículos a corte 2018

FACULTAD	TOTAL
FCARN	61
FCBI	88
FCHE	25
FCS	33
FCE	17
TOTAL	224

Fuente: Dirección General de Investigaciones

En apropiación social del conocimiento, con referencia a la participación de docente con ponencias producto de investigaciones en eventos nacionales e internacionales se registran 70 en el año 2018, siendo la Facultad de Ciencias Agropecuarias y Recursos Naturales la de mayor participación con 20 ponencias, seguido de la Facultad de Ciencias Básicas e Ingeniería, Salud, Humanas y Económicas respectivamente.

7.8 Fortalecimiento y articulación de centros de investigación de las facultades

En el proceso de revisión y actualización del sistema de investigaciones se han detectado falencias en la articulación de los Centros de Investigación de las Facultades con la Dirección General de Investigaciones y carencia de un sistema que permita disponer de información actualizada en el momento requerido. Por lo anterior, y con el ánimo de fortalecer e integrar, no solo a los Centros de Investigación, sino también a los demás componentes del Sistema de Investigación, se ha trabajado con el apoyo de la Facultad de Ciencias Básicas e Ingenierías, en el diseño de una plataforma propia siguiendo los estándares de la imagen institucional de la Universidad de los Llanos para la página web, la cual se integrará inicialmente con el sistema de información que se construye

actualmente en la Facultad de Ciencias Básicas, como plan piloto y posteriormente con las demás facultades.

Esta plataforma permitirá la creación y asignación de roles, permisos y CRUD (Crear, Leer, Actualizar y Eliminar datos) , disponer del historial de los grupos de investigación y generar reportes relacionados con los grupos, proyectos, productos y demás información generada por el proceso de investigación, haciendo más ágil, confiable y eficiente la entrega de información relacionada con el proceso de investigaciones.

- Formación para la investigación: El desarrollo de las actividades de los grupos de investigación registrados en la Dirección General de Investigaciones ha permitido la vinculación constante de estudiantes a los procesos de investigación aportando en la formación integral de los jóvenes. A través de estas actividades se vincularon estudiantes de las diferentes facultades con se muestra en la siguiente tabla:

Tabla 22. Estudiantes vinculados a grupos de investigación a corte 2018

FACULTAD	AÑO 2018	TOTAL PERIODO
FCARN	140	417
FCBI	62	174
FCHE	35	35
FCS	34	64
FCE	84	141
TOTAL	355	831

Fuente: Dirección General de Investigaciones

Este proceso de formación de capital humano y relevo generacional permite el mejoramiento continuo y la sostenibilidad de los procesos investigativos y de los indicadores tanto institucionales, como regionales y nacionales. Razón por la que se ha impulsado la formación de jóvenes investigadores. Inicialmente, en la vigencia 2016, se apoyó la formación de los 54 Jóvenes investigadores, 7 maestrantes y 2 doctorandos, que participaron en la convocatoria 2015 realizada por la Gobernación del Meta.

En la vigencia 2017, se desarrolló la convocatoria interna para que egresados o graduados de la Universidad de los Llanos, con excelencia académica vinculados a grupos de investigación institucionalizados, desarrollen una pasantía que permitan la formación en investigación, de esta manera se logró la selección de 9 jóvenes, que actualmente desarrollan su propuesta de trabajo.

Igualmente, se ha participado en las convocatorias realizadas por Colciencias para la formación de jóvenes investigadores, en las cuales los jóvenes de Unillanos han sido financiados, pero en razón a la escasez de recursos de Sistema Nacional no han alcanzado la asignación de los mismos. Actualmente, se encuentran preseleccionados nueve (9) jóvenes que participaron en la convocatoria 812 de 2018. Se esperan resultados finales.

Por otra parte, a través de los Centros de investigación se impulsó la formación de estudiantes participantes en investigación (EPI), como opción de grado, que permitió la vinculación de 269 estudiantes durante el periodo 2016 – 2018, distribuidos por facultad como se muestra a continuación:

Tabla 23. Estudiantes Participantes en Investigación- EPI, 2016 – 2018

FACULTAD	N° ESTUDIANTES EPI
FCARN	20
FCBI	43
FCHE	102
FCS	46
FCE	58
TOTAL	269

Fuente: Dirección General de Investigaciones

7.9 Observatorios

La Universidad de los Llanos se vinculó en calidad de socio al Observatorio Colombiano de Ciencia y Tecnología, lo que le permitirá contribuir a la generación y desarrollo de indicadores de Ciencia, Tecnología e Innovación a nivel regional, siendo la única institución de educación superior pública de la región en hacer parte de este observatorio. Una de las primeras tareas con acompañamiento del Observatorio es el estudio del impacto de la investigación desarrollada por la Universidad de los Llanos en la Orinoquía colombiana. También hace parte del Observatorio Nacional de Paz.

8. PROYECCIÓN SOCIAL

8.1 Proyectos

Para la vigencia 2018 desde las cinco facultades de la Universidad, el Programa de Egresados y la Dirección General de Proyección Social, se llevaron a cabo un total de 38 proyectos entre comunitarios, especiales, eventos.

Tabla 24. Número de proyectos desarrollados para la vigencia 2018

PROYECTOS COMUNITARIOS	PROYECTOS ESPECIALES	EVENTOS	TOTAL
25	7	6	38

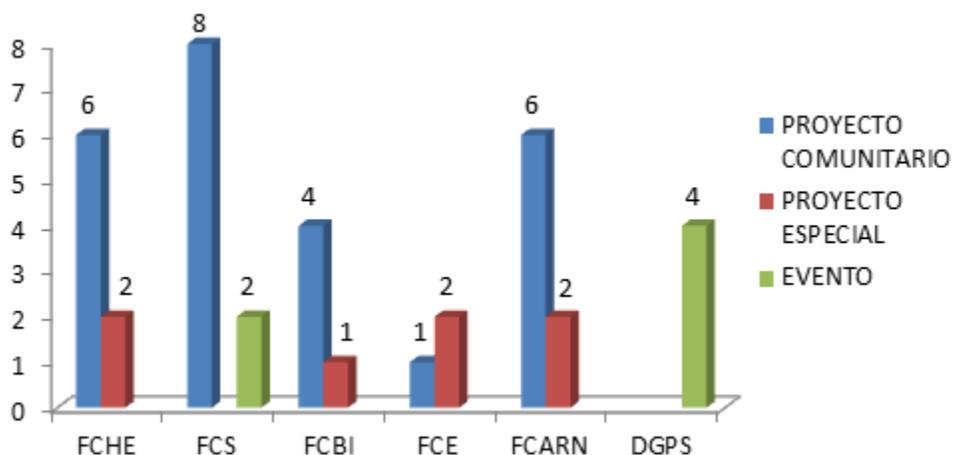
Fuente: Dirección General de Proyección Social

Algunos proyectos que durante esta vigencia e incluso que por años anteriores se han desarrollado en la Universidad y son reconocidos por las comunidades por su trascendencia e impacto son:

- Proyecto de intervención ocúpate "ocupación adecuada del tiempo libre". Programa educativo para cuidadores informales "acompañamiento a los cuidadores".
- Programa clubes de tecnología Unillanos.
- Fortalecimiento de la transferencia de tecnología agropecuaria a la comunidad, vereda Puente Abadía, municipio de Villavicencio.
- Zonas de Orientación Universitaria ZOU. Áreas de salud mental y reducción de consumo de sustancias psicoactivas

En este año por parte del Consejo Institucional de Proyección Social, se generó una nueva denominación entre los proyectos, el de proyecto especial, el cual por su naturaleza no se considera comunitarios, ni de educación continuada, además son de gran trayectoria e importancia para un programa académico o facultad en cuanto a su impacto y pertinencia curricular. En este sentido, se consideraron bajo esta denominación los siguientes proyectos: Fomento a la cultura del emprendimiento dirigido a las familias, consultorio empresarial y fortalecimiento de la sede de Restrepo como unidad de proyección social, centro de astronomía.

Ilustración 7. Proyectos desarrollados para el año 2018 por facultad



Fuente: Dirección General de Proyección Social

Los proyectos comunitarios y de gestión tecnológica presentados por convocatoria, aumentaron en número en cuatro de las cinco facultades, siendo un total de 25, así mismo proyectos especiales fue un total de 7.

Con respecto a la financiación dada para el desarrollo de los proyectos, en la siguiente tabla se aprecia que año a año, fue aumentando la financiación, esto debido a las convocatorias de proyectos comunitarios y de gestión tecnológica, recurso diferente al de eventos y de proyectos especiales.

Tabla 25. Recursos otorgados de proyección social a proyectos para la vigencia 2018

PROYECTO COMUNITARIO	PROYECTO ESPECIAL	EVENTO	TOTAL
\$ 125.035.747	\$46.460.000	\$ 3.700.000	\$ 175.195.747

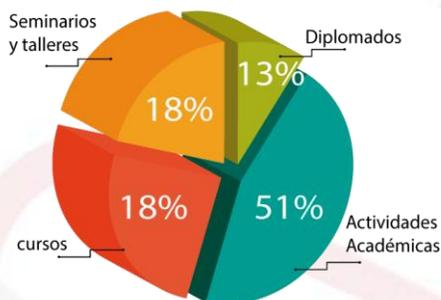
Fuente: Dirección General de Proyección Social

Los recursos de proyectos comunitarios son mayores al de otro tipo de proyectos, pues a través de los proyectos comunitarios y de gestión tecnológica se busca impactar a la población vulnerable, no sólo en Villavicencio, sino en los diferentes municipios del departamento del Meta y de otros departamentos.

8.2 Educación Continuada

Para la vigencia 2016-2018 se desarrollaron un total de 62 actividades de educación continuada entre todas las facultades, siendo las actividades académicas (foros, coloquios, conferencia, congreso etc) las de mayor ejecución con el 51% del total es decir 32 actividades, seguidas de seminarios- talleres y cursos, de los cuales se desarrollaron 11 de cada uno, es decir el 18% y diplomados el 13%. La clasificación de la educación continuada en la Universidad de los Llanos es dada a través del Acuerdo Superior 003 de 2017 que la reglamenta y establece los lineamientos de la misma.

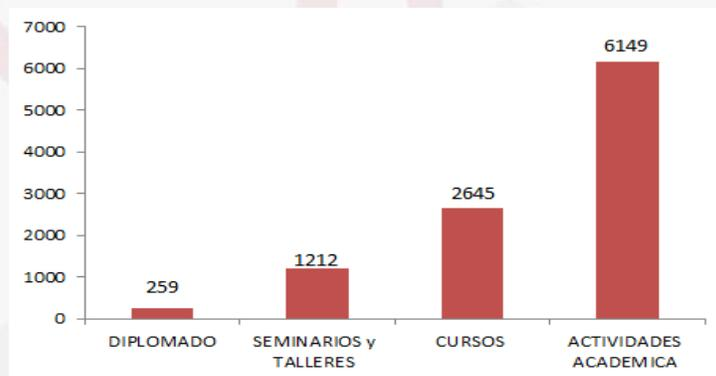
Ilustración 8. Porcentaje de actividades desarrolladas en la vigencia 2016-2018



Fuente: Dirección General de Proyección Social

En cada una de éstas actividades de educación continuada se contó con la participación de un total de 10.265 personas distribuida la población por tipo de modalidad en:

Ilustración 9. Participación actividades de educación continuada



Fuente: Dirección General de Proyección Social



Para el año 2018 se da apertura a la plataforma Geducar, software que facilita la publicación de eventos y actividades de educación continuada, inscripción y posterior certificación de los participantes, realización de encuesta de satisfacción, por lo que para el año 2018 segundo semestre aumentó la certificación de horas reportadas a la Dirección General de Proyección Social.

8.3 Alianzas y representaciones

La Universidad de los Llanos realiza convenios, alianzas y representaciones con entidades regionales, nacionales e internacionales para obtener oportunidades de intercambio académico, cultural y científico que contribuyan a la formación integral de nuestros estudiantes, al fortalecimiento académico y al posicionamiento institucional en el contexto nacional e internacional. Es por ello que la dirección general de proyección social ha gestionado los siguientes convenios en el transcurso de los tres años:

- Asociación de Mercados Campesinos del Meta
- Secretaria administrativa de la Gobernación del Meta
- Asociación Nacional de Usuarios Campesinos ANUC Villavicencio
- Ingenieros Agrónomos del Llano ASIALL
- Central de Abastos de Villavicencio
- Alianza con la Universidad de la Amazonía, Universidad Surcolombiana Y Cacaomet. Marco del convenio 1357 del Ministerio de Educación Nacional y la Universidad de la Amazonia.
- Policía Nacional, Agroparques y Alcaldía de San Juan de Arama.
- GIZ: Agencia Alemana Deutsche Gesellschaft fur Internationale Zusammenarbeit (GIZ)
- Consejo Municipal de Desarrollo Rural de Villavicencio
- Centro de Apoyo a la Producción Campesina
- Mesa Departamental de Fomento de las Pequeñas y Medianas Empresas Mipymes
- Red BIOCOL (Red colombiana de energía de biomasa)
- Alcaldía De Villavicencio
- REUNE
- PNUD
- Ministerio del Interior: Construcción del proyecto en el pos-acuerdo y pos-conflicto
- Instituto Geográfico Agustín Codazzi - IGAC
- Consejo municipal de protección al consumidor
- Universidad Uniminuto Villavicencio
- Comisión Regional de Competitividad, Ciencia, Tecnología e Innovación del Meta

- Mesa de turismo de la subcomisión de la comisión regional de competitividad del Meta.
- Ministerio de medio ambiente y Ministerio de Agricultura y DNP.
- Función pública
- Secretaria social de la gobernación del Meta

8.4 Promoción Institucional

La Dirección General de Proyección Social realizó la promoción de la oferta académica de pregrado y posgrado en instituciones educativas dentro y fuera de Villavicencio, Ferias Universitarias, centros comerciales, municipios, empresas y colegios públicos y privados, así como en eventos, donde fue solicitada la participación de la Universidad.

Atendiendo en este sentido a jóvenes de grados décimo y once grado de colegio, padres de familia y personas interesadas en recibir la información acerca de los programas y beneficios ofrecidos por la Universidad de los Llanos. También se dio a conocer las instalaciones de las diferentes sedes de la universidad a estudiantes de los colegios que vienen de visita de diferentes municipios del departamento.

En estas actividades de promoción se brindó información adecuada y oportuna acerca de los programas de pregrado donde se dio a conocer con claridad el portafolio de servicios para la oferta académica, consulta y manejo de la página web institucional, proceso de inscripción, beneficios para estudiantes caracterizados (víctimas del conflicto armado, desplazados, deportistas destacados, estudiantes con discapacidad, población indígena, etc...), convenios con entidades para créditos educativos, conocimiento de instalaciones (dependencias, aulas de clase, instalaciones educativas, Áreas deportivas, entre otras). También se promocionan los beneficios que el estudiante adquiere a partir de segundo semestre en lo que corresponde a: exoneraciones de matrícula, descuentos en el valor de la misma, y subsidios educativos.

Ilustración 10. Promoción institucional



Fuente: Dirección General de Proyección Social

Para el segundo periodo de 2018 aplicó estrategias articuladas con los estudiantes de V semestre en adelante de los diferentes programas académicos, dando sus testimonios de formación profesional, charlas educativas (proyecto de vida), como también trabajando en equipo con las juntas de acción comunal de los diferentes barrios de Villavicencio y veredas. Esto con el fin de motivar a los nuevos bachilleres que aspiren ser parte de esta Institución de Educación Superior.

Con la aplicación de estas estrategias se ha logrado un gran impacto en las visitas a los diferentes barrios, veredas e Instituciones Educativas de educación media, en las que se evidenció el gran interés y acogida por parte de la comunidad, las directivas de las diferentes instituciones educativas, docentes, padres de familia y estudiantes, la cual vieron como una buena oportunidad de educación calificada para programas de pregrado.

Cabe destacar que estas actividades de promoción institucional han logrado mejorar el número de inscripciones de estudiantes para programas de pregrado en la Universidad de los Llanos ampliando la cobertura educativa de la región.

8.5 Responsabilidad social

Frente a este tema la Universidad ha realizado esfuerzos para desarrollar actividades de responsabilidad social desde el área de promoción institucional oferta académica pregrado, la cual permite un gran impacto ante la comunidad y así permitiendo mayor posicionamiento del buen nombre e imagen de la universidad, dando a conocer las fortalezas y el compromiso de la comunidad universitaria teniendo en cuenta nuestra misión institucional y así crear desde la academia universitaria la sensibilización del trabajo en equipo con responsabilidad social.

Ilustración 11. Eventos de responsabilidad social universitaria



Fuente: Dirección General de Proyección Social

Igualmente, se realizó la gestión para la solicitud de espacios con el fin de desarrollar la debida promoción posgradual y se realiza visita al grupo gremial Fenalco - Meta, junto con el Coordinador de Posgrados, dando a conocer las Oferta Posgrados de la Universidad de los Llanos, al Ministerio de Transporte seccional Meta e Invias, Gobernación del Meta abriendo el espacio con la Secretaría de Educación para realizar la oferta por medio de la página web de dicha Secretaría y promoción a en la Ceremonia de Grados.

Se hace partícipe de la mesa técnica de mujeres en la construcción de la política pública de empleo, emprendimiento y trabajo decente del Departamento del Meta, llevada a cabo en las instalaciones de la Cámara de Comercio de Villavicencio el día 30 de octubre del 2018.

8.6 Egresados

En el primer semestre del 2018, se logró el registro de 390 graduados de un total de 5.783 de los últimos 5 años, generando soportes para el nuevo sistema, llevando hasta el momento un cubrimiento del 6,7% de la población objeto de actualización y para lo corrido del IIPA 2018 se cuenta con un registro completo de 6588 egresados.

En el II PA de 2018 con la implementación del nuevo Sistema de Información de Egresados se logró dar registro y actualización de **6.589** egresados al 23 de octubre 2018. Actualmente, la Universidad de los Llanos cuenta con 15.600 egresados, así las cosas se puede indicar que se cuenta con el **30%** de egresados registrados y actualizados en el sistema, porcentaje importante para la relación Egresado-Universidad que permiten alimentar los requerimientos de los procesos de acreditación, educación continua y demás eventos. De la información registrada en el SGIE se pueden analizar diferentes aspectos como el porcentaje de mujeres y hombres egresados:

Ilustración 12. Caracterización de egresados por género



Fuente: Dirección General de Proyección Social

Al analizar el grupo de egresados registrados en el SGIE se puede observar que el 44% de la muestra son hombres y el 56% son mujeres. Con el fin de conocer el aspecto de empleabilidad de los egresados registrados en el SGIE se analizan los siguientes aspectos:

- Tiempo en conseguir su primer empleo:** Se puede afirmar que el **79%** de la población encontró su primer empleo entre 0 a 6 meses, un buen indicador que evidencia la aceptabilidad y demanda de los profesionales Unillanos en el nivel público y privado.

Ilustración 13. Tiempo en conseguir primer empleo



Fuente: Dirección General de Proyección Social

- Relación entre las funciones desempeñadas y la formación recibida:** Se evidencia una correlación directa alta representada en un 55% entre la formación recibida y las funciones desempeñadas en empleo que tienen los egresados, generando coherencia de la formación en el campo laboral en el que se desempeñan.

Ilustración 14. Relación entre las funciones desempeñadas y la formación profesional



Fuente: Dirección General de Proyección Social

- **En la actualidad se encuentra:** Se puede indicar que el 45% de los egresados registrados en el SGIE se encuentran empleados. De los cuales 64% se encuentran ubicados en empresa privada, el 34% se ubica laboralmente en el sector público y el 2% es trabajador independiente.
- **Tipo de vinculación:** En la información contenida en el Sistema de Información se puede reconocer la vinculación laboral de los egresados con las empresas que los emplean, se tienen los siguientes resultados.

Se evidencia que el mayor tipo de vinculación laboral de los egresados es por contrato a término indefinido con un 42% seguido del contrato de prestación de servicios con un 27%. El nivel salarial alcanzado por los egresados de la Universidad de los Llanos determina que el 56% de los egresados ha alcanzado salarios menores o iguales a 1.000.000 de pesos. Y el 30% gana entre 2.000.000 y 3.000.000.



Fuente: Dirección General de Proyección Social

8.7 Compromiso con la Paz

La Universidad de los Llanos desde la Facultad de Ciencias Humanas y de la Educación, en liderazgo de la Dirección del Centro de Pensamiento, Paz y Productividad (CEPPAP), realizaron avances en gestiones pertinentes que influyen valiosamente en la implementación de los Acuerdos de Paz en Colombia, y especialmente en los departamentos del Meta y Guaviare.

La Universidad tiene una participación importante en todo el acompañamiento al sector público y privado en cuanto a la conceptualización, implementación, y generación de

proyectos productivos que generaran impactos sociales, agrícolas, ganaderos, académicos y de comercialización que interfieren de forma directa al cumplimiento de los Acuerdos de Paz, en especial a lo referente de los puntos 1 y 4.

El liderazgo de la Universidad en la región y la Gestión del CEPPAP, ha permitido un contacto directo con uno de los Representantes de la FARC-EP, hoy denominado FARC-Fuerza Alternativa Revolucionaria del Común, de igual forma se logra una participación activa con las diferentes agencias creadas por parte de la Presidencia de la República: Agencia Nacional de Tierras (ANT), Agencia para la renovación de territorio (ART), y la Agencia De Desarrollo Rural (ADR).

Las diferentes actividades acompañadas dentro del desarrollo del objeto del contrato No. 9063 del 2018, están relacionadas con dos líneas de acción en la formulación de proyectos e implementación del posconflicto.

Primer Línea de Acción

1. Acompañamiento en la formulación de dos proyectos, uno de Bovinos y otro de Ovinos para la implementación en los Espacios Territoriales de Capacitación y Reincorporación del Meta y Guaviare, donde actualmente se encuentran ubicados los ex FARC.



2. Gestión ante la Gobernación del Meta para que se apoyen dichos proyectos con recursos para su implementación bajo la dirección de la Universidad de los Llanos quien ha sido su formulador.

3. La gestión para que igualmente se apoyen otros proyectos de pan coger que se han acompañado en su formulación como lo son de Yuca, Peces, Lechería, Panadería, costura e intervenciones de apoyo sicosocial en los ETCR en el Departamento del Meta.

Segunda Línea de Acción

1. Acompañamiento en la formulación de los diferentes PDETs de los Municipios de la

Región Guaviare y Macarena Meta. Actualmente se adelantan actividades de ajustes en dichos procesos, se construye agenda para la socialización de los diferentes planes.

2. Construcción Mesa Técnica para la Implementación entre entidades del orden nacional y de cooperación, Universidades de Uniminuto y Unillanos como representación de la academia.
3. Se acompañó la proyección del Decreto que creará el Consejo Departamental de Reincorporación donde se solicitó se vincule como parte de la academia a la Universidad de los Llanos en los integrantes de la mesa directiva.
4. Construcción y Proyección Decreto Consejo Departamental de Reincorporación
5. Reunión Interinstitucional sobre PDETs. Asistencia Técnica Integral: Actualmente se presenta la Asistencia Técnica Integral PNIS (Uribe, Macarena, Vista Hermosa, Puerto Rico).

Ilustración 15. Reunión interinstitucional sobre PDETs



Fuente: Dirección del CEPPAP

El proyecto productivo de producción cárnica ovina con el establecimiento de un banco proteico, se consolida hoy como uno de los principales proyectos pecuarios como aporte de la Universidad de los Llanos a través del CEPPAP al posconflicto, debido a que por ser un proyecto de corto plazo, genera activos al patrimonio y flujo de caja en un promedio no menor a doce (12) meses, así como el establecimiento proteico de bajo costo, representa más del 70% de la dieta necesaria para el establecimiento de un pie de cría, y su producción. El acompañamiento técnico y el especial cuidado alas BPG (Buenas practicas ganaderas), serán un aporte cultural a la región.

De este proceso, la universidad ha logrado los siguientes avances:



- Se recolectó información y se analizaron los datos en el marco de la investigación “Abordajes hacia la transformación. Una mirada desde el enfoque de acción sin daño a los caminos tomados por comunidades e instituciones en torno a cinco (5) casos de conflictos agrarios y territoriales”.
- Se apoyó el diseño y formulación de la propuesta de observatorios locales sobre conflictividad por la tierra y el territorio.
- Se aportaron elementos para el diseño de los talleres y diplomados que se realizarán en el marco del proyecto.
- Se concretaron y desarrollaron reuniones de seguimiento con los profesionales de la Universidad Nacional de Colombia.
- Se viajó a la zona de intervención del proyecto en el departamento del Meta (Municipio de Puerto Rico), para levantar la información requerida por la investigación.

Cabe resaltar también, la importancia del Informativo del Posconflicto, edición electrónica, la cual lleva 18 ediciones, en las que se destacan tareas con enfoque de construcción de Paz en comunidades y escenarios académicos cumplidas por integrantes de comunidad unillanista, también se incluye otra información de interés general sobre el trascendental asunto. Esta publicación se hace llegar a públicos internos y externos.

9. BIENESTAR INSTITUCIONAL

A través de la Oficina de Bienestar Institucional, se desarrollan actividades que se orientan al desarrollo físico, psicoafectivo, espiritual y social de los estudiantes, docentes y personal administrativo, que contribuye con la formación integral, estimulando las capacidades de manera individual y grupal de la comunidad universitaria, mediante programas que articulen el trabajo y el estudio con los proyectos de vida, en un contexto participativo y pluralista, generando condiciones que faciliten la convivencia y la tolerancia.

Conforme a lo anterior, la universidad desarrolla las siguientes estrategias y/o actividades:

9.1 Estímulos económicos

9.1.1 Programa de descuentos socioeconómicos

El área de Promoción Socioeconómica de Bienestar, ejecuta el programa de Descuentos socioeconómicos, el cual tiene como objeto beneficiar a los estudiantes de pregrado en condición de vulnerabilidad que cumplan con lo establecido el Acuerdo Superior 060 de 1999. Las solicitudes se pueden hacer en tres categorías; individual, hermanos y cónyuges.



En la categoría individual los estudiantes tienen la posibilidad de recibir un descuento hasta del 60% en sus derechos de matrícula, esto contrastado con el promedio de semestre que estén cursando. En cuanto a la categoría cónyuges o hermanos se otorga el 50% de descuento [de forma inmediata], siempre que no hay inconvenientes con la verificación de información [especialmente en el caso de cónyuges].

Igualmente, la universidad tiene establecidos otros estímulos económicos que benefician a un alto volumen de la población estudiantil, como lo podemos ver en la siguiente tabla:

Tabla 26. Estímulos económicos

CONCEPTO	2018	
	CANTIDAD	VALOR
DESCUENTO SOCIO ECONOMICO	2752	632.655.600
DESCUENTO HERMANOS O CONYUGE	779	379.164.600
DESCUENTO DEPORTIVO Y/O CULTURAL	38	14.570.767
DESCUENTO REPRESENTANTES ESTUD	25	13.525.426
EXONERACIÓN PAGO MATRICULA (BECA)	1.685	1.669.777.600
DESCUENTO CERTIFICADO ELECTORAL	3.908	255.865.483
TOTAL	9.187	2.965.559.476

Fuente: Oficina de Admisiones, Registro y Control Académico

9.1.2 Apoyo económico a estudiantes para asistir a Eventos académicos a nivel nacional, Resolución N° 1365 de 2016.

Proyecto VIAC “fortalecimiento de las capacidades investigativas de los estudiantes unillanos a través de la participación en eventos académicos nacionales”. A través de este recurso los estudiantes de los diferentes programas de pregrado ofertados por la Universidad de los Llanos, tiene la posibilidad de asistir a eventos académicos promocionados desde las distintas áreas el conocimiento y que puedan acceder a través de solicitudes formales a los consejos de facultad para que sean avalados y enviados a la comisión evaluadora, esta determinación empieza a regir a partir del año 2016 por medio de la Resolución 1365 de 2016.

La información acá reportada para el primer periodo académico 2018 (es extraída de la ejecución pasiva solicitada a la Oficina de Presupuesto y de las actas que reposan en el archivo de Bienestar institucional.

Así de esta forma el apoyo económico es de \$105.000.000 el cual es distribuido entre los 16 programas académicos (\$6.562.500), de los cuales se vieron beneficiados 191 estudiantes.

Tabla 27. Recurso 2018 para movilidad estudiantil a eventos académicos

FACULTAD	PROGRAMA	PRESUPUESTO ASIGNADO	EJECUTADO POR PROGRAMA	EJECUCION PROCENTUAL
FCHE	Licenciatura en Matemáticas y Física	\$ 6.562.500,00	\$ 6.522.000,00	99%
	Licenciatura en Educación Física y Deportes	\$ 6.562.500,00	\$ 3.517.500,00	54%
	Licenciatura en Pedagogía Infantil	\$ 6.562.500,00	\$ 2.079.000,00	32%
	Licenciatura en Producción Agropecuaria	\$ 6.562.500,00	\$ 5.902.400,00	90%
FCS	Enfermería	\$ 6.562.500,00	\$ -	0%
	Regencia en Farmacia	\$ 6.562.500,00	\$ 5.896.000,00	90%
FCE	Administración de Empresas	\$ 6.562.500,00	\$ 8.236.986,00	126%
	Economía	\$ 6.562.500,00	\$ -	0%
	Contaduría Publica	\$ 6.562.500,00	\$ 6.552.920,00	100%
	Mercadeo	\$ 6.562.500,00	\$ 4.600.000,00	70%
FCBI	Biología	\$ 6.562.500,00	\$ 6.630.800,00	101%
	Ingeniería Electrónica	\$ 6.562.500,00	\$ 1.212.000,00	18%
	Ingeniera de Sistemas	\$ 6.562.500,00	\$ 1.292.736,00	20%
FCARN	Medicina Veterinaria y Zootecnia	\$ 6.562.500,00	\$ 1.752.600,00	27%
	Ingeniería Agronómica	\$ 6.562.500,00	\$ -	0%
	Ingeniería Agroindustrial	\$ 6.562.500,00	\$ 5.702.000,00	87%
Totales		\$ 105.000.000,00	\$ 59.896.942,00	57%

Fuente: Archivo BIU 2018, Planeación y Presupuesto

9.1.3 Programa Jóvenes en Acción

La entrega de incentivos es el procedimiento mediante el cual el estudiante recibe de parte del Departamento de Prosperidad Social, el valor/monto de incentivos correspondiente a un período de verificación particular. Se realiza posterior al proceso verificación de cumplimiento de compromisos efectuado y reportado por la Universidad

de los Llanos y al proceso de liquidación de incentivos. Está a cargo de Prosperidad Social a través de la(s) entidad(es) bancaria(s) con la(s) cual(es) se ha suscrito convenio alguno para tal fin.

El programa de Jóvenes en Acción que en el Departamento del Meta tiene presencia en la Universidad de los Llanos y el Servicio Nacional de Aprendizaje - SENA realizó el pago de incentivos por valor de \$3.061.400.000 con corte al mes de octubre, de los cuales el 80% corresponde a pago de incentivos para estudiantes beneficiarios de la Unillanos, los cuales son alrededor de 2.144 estudiantes beneficiarios.

Componente de Formación: A través de los beneficios del convenio interadministrativo suscrito entre del Departamento de Prosperidad Social y la Universidad de los Llanos, la población estudiantil beneficiada de Jóvenes en Acción ha accedido a diversos talleres y programas que contribuyen al desarrollo de capacidades y habilidades para garantizar la permanencia en el estudio, el desempeño académico y laboral y el logro de los proyectos de vida de la población joven pobre y vulnerable.

Para el año 2018 durante los meses de Agosto y septiembre alrededor de 1130 estudiantes de la Universidad de los Llanos participaron en las modalidades presenciales de los diferentes talleres del componente de Habilidades para la vida. Se tiene previsto el desarrollo de nuevos talleres para los dos últimos meses del año.

9.1.4 Programa de Alimentos

La Universidad de los Llanos a través de la división de Bienestar Institucional canalizó la gestión del programa de alimentos de la Gobernación del Meta mediante un acuerdo verbal en el cual el programa PAN (Plan Alimentario Nutricional), se compromete hacer entrega de 600 desayunos y almuerzos, repartidos de la siguiente manera: 200 para la sede San Antonio y 400 para la sede Barcelona. Para los días sábados el servicio de restaurante PAN se prestaría normalmente y se atendería toda la población que requiriera el servicio.

De la misma manera Bienestar Institucional se compromete a realizar la convocatoria dentro de los tiempos que daba el servicio PAN (una semana). En este sentido se realizaron las siguientes tareas encabezadas por el área de fomento socioeconómico:

- Diseño del formato para la recepción de documentación de la población que requiere el servicio
- Asesoría y atención a estudiantes sobre el Programa.
- Divulgación, saloneo y publicación de carteleras a los estudiantes.
- Recepción y digitación de la documentación.
- Organización de la base de datos

- Envío de la base de datos a los Promotores de la Gobernación del Meta, que operan en las sedes San Antonio y Barcelona
- Organización de la documentación que se recepcionó, según las normas de Archivo Documental.
- Visita a los comedores para hacer acompañamiento al programa PAN

Ilustración 16. Programa de alimentos



Fuente: Oficina de Bienestar institucional

9.2 Estrategias de retención y permanencia

Es importante mencionar que la Universidad de los Llanos estableció en este trienio su Política de Permanencia y Graduación mediante el Acuerdo Superior No. 05 de 2016, en donde se formaliza entre otros elementos sus ejes transversales de trabajo, su sistema de información, un comité interdisciplinario y se señala al PREU como instancia institucional de apoyo para desarrollar las estrategias de permanencia y graduación.

En tal sentido, se ha acordado que las estrategias de apoyo para prevenir la deserción estudiantil se concentran en prevenir y mitigar las causas de orden académico, individual y socio económico.

9.2.1 Programa: Refuerzo académico

El programa de refuerzo académico está concebido desde la elección de la carrera, el inicio de clases y durante la carrera en sí misma, en especial durante los primeros tres semestres.

Estrategia 1 - Orientación Vocacional: Durante los procesos de inscripción de cada periodo académico la institución presta el servicio de orientación vocacional en línea mediante el aplicativo <http://190.60.95.8:8080/Sov/> disponible en la página web. Un total

de 2996 aspirantes del total de admitidos a primer semestre en los diferentes programas académicos emplearon el aplicativo entre el 2016 al 2018.

Tabla 28. Número de aspirantes que recibieron orientación vocacional durante el proceso de inscripciones 2018

2018-I	2018-2	TOTAL
158	341	2996

Fuente: Simulador de orientación vocacional Camarita Octubre -2018

Estrategia 2 - Jornada de Primer Encuentro con la U para estudiantes matriculados por primera vez en pregrado: La institución brinda en cada nuevo periodo académico un proceso de inserción y adaptación para el total de estudiantes que se matriculan por primera vez en pregrado con la universidad, denominada como “Jornada de Primer Encuentro con la U”. Se realiza por dos semanas previo al inicio formal de clases. Los estudiantes conocen así la misión y visión institucional y cada uno de apoyos académicos, financieros y servicios de bienestar; amplía los propósitos y objetivos de formación de cada programa académico e incluye un plan de nivelación académica en Pensamiento Matemático y Competencia Lectoras.

La jornada ha contado con una notoria participación de más del 85% de los estudiantes de primer semestre como se nota en la siguiente tabla:

Tabla 29. Estudiantes asistentes Jornada del Primer Encuentro con la U

DESCRIPCIÓN	2018-1	2018-2
Número de Estudiantes Atendidos durante la jornada	723	630
Estudiantes Matriculados admitidos a primer semestre	791	768
Porcentaje alcanzado durante la Jornada	91,4%	82%

Fuente. Bitácora-PREU Octubre -2018

Ilustración 17. Jornada de Primer Encuentro con la U 2018



Fuente: PREU

En la realización de la jornada concurren las unidades académico administrativas que tienen contacto directo con el estudiante como son: Oficina de Admisiones y Registro Control Académico, Internacionalización, Centro de idiomas, Bienestar Institucional, Biblioteca, el Plan de Rutas de transportes, las Direcciones de Programa, Decanaturas y las representaciones estudiantiles.

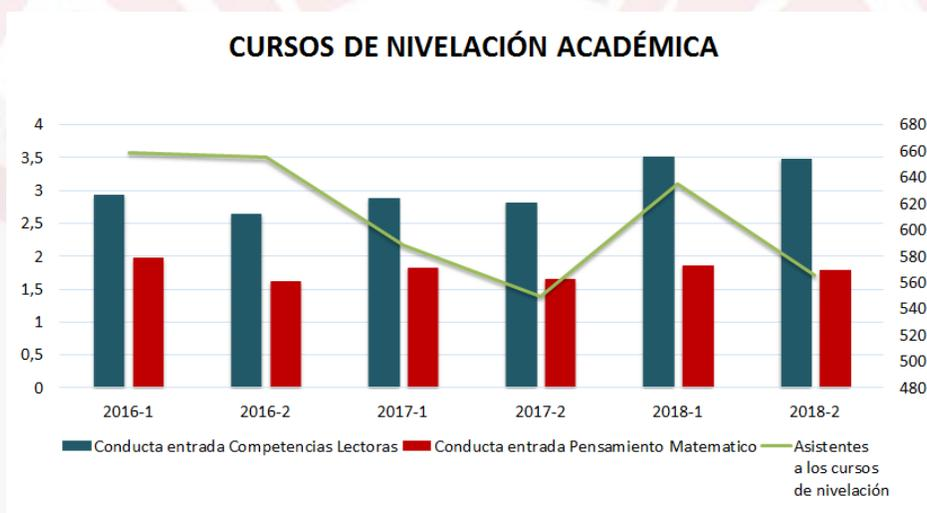
A continuación se describen las diversas actividades desarrolladas en cada una las jornadas emprendidas en cada periodo académico:

Contextualización de la misión, visión y PEI de la universidad	Reflexión sobre proyecto de vida "Mi Bitácora Personal"	Entrega de cuaderno con la promoción de los distintos factores protectores que brinda la Universidad.	Difusión de deberes, derechos y procesos académicos - administrativos y entrega del Reglamento Estudiantil, por parte de Admisiones Registro y Control.
Difusión y socialización de información relevante sobre la movilidad estudiantil a través de la Oficina de Internacionalización	Difusión y socialización de información relevante sobre los servicios de Bienestar Institucional	Difusión y socialización de información relevante sobre el uso y servicios del Sistema de Biblioteca.	Sensibilización del planeamiento estratégico y curricular de los programas frente a las expectativas académicas de los nuevos alumnos.
	Sensibilización de la importancia de la investigación y la proyección social dentro de la formación profesional.	Promoción de las representaciones estudiantiles	

Estrategia 3: Cursos de nivelación académica en pensamiento matemático y competencias lectoras con admitidos por primera vez en los 15 programas de pregrado.

Una condición identificada en el país son las escasas competencias desarrolladas por los alumnos en la educación primaria y básica, con las consiguientes consecuencias en el proceso formativo en la universidad. En tal sentido con el acompañamiento de la Facultad de Ciencias Humanas y de la Educación desde el 2010 se viene desarrollando los cursos - Pensamiento Matemático - Competencias Lectoras dirigido a los estudiantes matriculados por primera vez en los programas de pregrado. La siguiente tabla señala el alto cumplimiento de las acciones previstas:

Ilustración 18. Cursos de nivelación 2016-2018



Fuente. Bitácora-PREU Octubre-2018

Estrategia 4: Refuerzo académico para los cursos de alta reprobación de primer a tercer semestre.

Esta estrategia involucra dos actividades:

- 1) **Conformación del grupo de semilleros docentes con estudiantes de excelencia académica.** El Semillero de Monitores y Auxiliares Docentes se conforma para acompañar los estudiantes que toman por primera vez un curso o se encuentran repitiendo los cursos de bajo rendimiento y alta reprobación de primer a tercer semestre de los distintos planes de estudio de los programas de pregrado, identificados desde el programa BITACORA estudiantil.

El PREU se cerciora de que el grupo de estudiantes que conforman el semillero docente reciba algunas instrucciones básicas que los capacite para desempeñarse como auxiliar en docencia del aprendizaje colaborativo y durante el semestre reciben en todo momento acompañamiento de su labor. Los estudiantes que cumplen como parte semilleros docentes reciben un reconocimiento económico y certificación de su experiencia académica en la universidad.

Tabla 30. Estudiantes del Semilleros docentes 2018

DESCRIPCIÓN	2018-1	2018-2
Número de Auxiliares vinculados	36	36
Número de horas de Auxiliaturas Docente	3059	2767
Número de horas Semanales por auxiliar docente	4	4
Número de capacitaciones sobre "Aprendizaje Colaborativo"	2	2

Fuente: BITÁCORA - Programa de Retención Estudiantil Octubre 2018

2) **Aprendizaje colaborativo entre pares:** Dirigida a los estudiantes matriculados de primer a tercer semestre y que se encuentran cursando asignaturas identificadas en el Sistema de Información con un promedio igual o menor a 3.0 en los últimos cuatro (4) períodos académicos. Este apoyo académico es realizado por estudiantes del banco de semilleros docentes conformado exclusivamente para el propósito de generar un proceso de "**aprendizaje colaborativo entre pares**" que redunde en un mejor desempeño de los estudiantes que lo toman por primera vez o que están repitiendo estos cursos.

La asistencia de los estudiantes beneficiados es voluntaria, por tal razón, esta actividad recibe dos tipos de seguimiento de su impacto: el primero, registra la asistencia general de los estudiantes beneficiados en los diversos encuentros y el segundo, registra la nota promedio de los estudiantes que asisten al 60% del tiempo estimado en los encuentros.

Tabla 31. Indicadores de la estrategia aprendizaje colaborativo

Descripción	2018-1	2018-2
Número de cursos apoyados	48	53
Nota promedio estudiantes asistentes a la	3.27	nd



estrategia		
Nota promedio estudiantes que no asistieron	2,78	nd
Número de estudiantes apoyados (60% asistencia)	243	74
Número general de asistencias de estudiantes	4817	1800

Fuente: BITÁCORA - Programa de Retención Estudiantil- Octubre 2018 nd. no disponible

9.2.2 Programa: Apoyos psicosociales

Los apoyos psicosociales son previstos a través de la Consejería Estudiantil dado que su diseño contempla una mirada integral de acompañamiento en los factores generadores de deserción estudiantil.

Estrategia 1: Consejería Estudiantil

Consiste en brindar acompañamiento, contención y atención al estudiante teniendo en cuenta su contexto personal, familiar, cultural, académico y el momento de su plan de estudios, lo cual, está soportado principalmente en la teoría de Vicent Tinto (1975) denominada como el modelo de Interacción.

Aunque está diseñada sobre ciertas categorías de intervención, estas se desarrollan de acuerdo con los perfiles de riesgo detectados en la jornada de primer encuentro y en el Sistema de Alertas Tempranas del PREU. Un equipo de expertos del área de las humanidades, en consonancia con directores de programa, secretarios académicos y docentes titulares acompañan al estudiante en la resolución de sus problemas en la dimensión académica, individual y socio económica

Como parte del éxito del trabajo de la CE está la articulación que se ha ido generando con los docentes titulares de cursos, los estudiantes del banco de semilleros docentes y por supuesto el grado de credibilidad de este trabajo en la comunidad estudiantil.

Tabla 32. Número de asistencias de estudiantes en consejería estudiantil

PERIODO	CONSEJERÍA GRUPAL	CONSEJERÍA INDIVIDUAL	SEGUIMIENTOS
2018-1	1983	150	218
2018-2	nc	nc	nc
TOTAL	6776	303	357

Fuente: Programa de Retención Estudiantil. * No consolidados

Uno de los grandes beneficios de la consejería individual y el seguimiento es que se hace un contacto personalizado con el estudiante y se crea una gran red de apoyo de acuerdo con la problemática a resolver. Esta red de apoyo involucra la familia, docentes, servicios de bienestar institucional (apoyos económicos, salud), secretarios académicos y directores de programa; en los casos graves de salud, se resuelven con el involucramiento de oferta de servicios de salud en el sistema general. El seguimiento significa que el alumno realiza varias (más de dos intervenciones) sesiones de consejería.

Estrategia 2. Familia y Universidad: Integración familiar con la permanencia.

Como eje de trabajo para la permanencia y la graduación la universidad se ha proyectado a través del PREU la triada - **universidad - estudiante - familia**. En tal sentido, cada semestre las familias de los estudiantes que se matriculan por primera vez participan en la jornada de primer encuentro con un espacio académico donde se da conocer aspectos estratégicos de la institución y los servicios de apoyo académico, económicos y psicosociales. Al tiempo se ha participado con las familias de los riesgos y prevención del consumo de productos psicoactivos en la universidad.

Desde el primer periodo académico de 2017, se involucró una nueva actividad permitiendo cumplir así un aporte desde la función de proyección social. Con el apoyo de la Dirección de Proyección Social, se acordó y realizó un plan de capacitación a familias a través de: Un curso en emprendimiento y un curso en agricultura urbana y seguridad alimentaria. Cada curso con una intensidad de 40 horas, del cual recibieron certificado de asistencia y aprobación. Este trabajo involucró también la participación de la Facultades de Ciencias Agropecuarias y Recursos Naturales y Ciencias Económicas.

Tabla 33. Actividades realizadas con padres de familia

DESCRIPCIÓN	2018-1	2018-2
Reuniones con los padres de familia (inducción)	1	1
Asistentes a la inducción	308	285
Caracterización padres de Familia	688	768
Asistentes al Curso en emprendimiento dirigida a familias	26	25

Fuente. Bitácora-PREU Octubre-2018

Por otro lado, el encuentro presencial con las familias abrió la dinámica de un contacto virtual con estas familias, un mayor involucramiento durante el semestre en indagación

por el desempeño académico de sus hijos y en la resolución de los problemas de los estudiantes en consejería individual o en seguimiento.

9.2.3 Programa: Sistemas de información

Estrategia: Gestión y monitoreo de Información Estudiantil para la permanencia: El PREU en consonancia con el artículo 10, Acuerdo Superior 05 de 2016, ha ido fortaleciendo sus sistemas de información para poder mantener una información confiable, actual y en línea. Su trabajo está desarrollado a través de tres líneas así:

Actividad 1. Mi Bitácora Estudiantil

A partir de la Base de Datos Institucional, se realiza la gestión y monitoreo la información académica, socio económica e individual de los estudiantes de pregrado <http://sisepreu.unillanos.edu.co/MAUTE/login.php>. Esta aplicación de reportes se conoce como Bitácora Estudiantil cuenta con datos en tiempo real de gran utilidad y disponible en línea para directores de programa, secretarías académicas, oficina de Acreditación, Vicerrectoría Académica. Se puede obtener las siguientes consultas:

- Tasas de deserción
- Tasas de graduación
- Caracterización de los estudiantes que ingresan por primera vez
- Hoja de vida del estudiante con información sobre características de ingreso a nivel socioeconómico, académicas previas, desempeño académico a lo largo de la carrera, apoyos financieros y académicos recibidos en cada semestre.
- Perfiles de riesgo de los estudiantes.
- Estadísticos de edad, género, procedencia, admitido por condición especial

Actividad 2. Identificación de los estudiantes en riesgo de deserción por medio del sistema Alertas Tempranas.

La universidad a través del PREU ha establecido el **sistema de alertas tempranas** donde se detecta riesgos de tipo académico, individual y socioeconómico. Esta información se entrega por correo electrónico a cada programa académico en archivo tipo pdf, y reposan como informes en un archivo drive <https://drive.google.com/drive/u/0/folders/1b0IMnXCi4vsKCdDsqJbworos1W1qz66n?ogsrc=32> contiene:

- Listado de estudiantes en riesgo de deserción por presentar bajo rendimiento
- Listado de estudiantes en riesgo de deserción por ser solicitantes de reintegro.
- Listado de estudiantes en riesgo de deserción por estar cursando un curso por tercera vez
- Riesgo de deserción por factores individuales

- Riesgo de deserción por factores socioeconómicos.
- Riesgo de deserción por factores Académicos.
- Notas de las conductas de entrada.
- Pruebas de Inglés

De acuerdo con las principales características de los estudiantes matriculados por primera vez, los mayores riesgos se concentran en la dimensión académica y socioeconómica.

Tabla 34. Porcentaje de riesgo de deserción de estudiantes nuevos

FACTOR	2018-1	2018-2
INDIVIDUAL	3,92%	4,96%
SOCIOECONÓMICO	70,81%	72,43%
ACADÉMICO	71,81%	67,44%

Fuente: Sistema de Alertas Tempranas PREU

Actividad 3. Seguimiento a las tasas de deserción y retención según el SPADIES

El Ministerio de Educación Nacional hace seguimiento y monitoreo a las tasas de deserción y retención de las instituciones de Educación Superior a través del SPADIES. Los datos originales son remitidos por cada institución. Este sistema estuvo inactivo desde el 2016 y la nueva versión se entregó en el mes de mayo de 2018.

Tabla 35. Tasa de deserción anual y tasa de retención

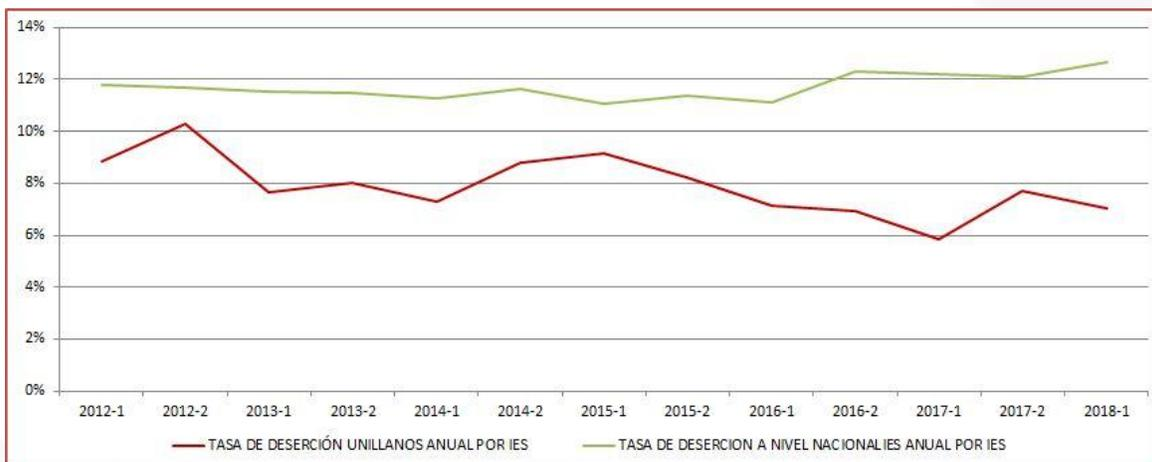
TASA	2018-1
DESERCIÓN	7,05%
RETENCIÓN	92,95%

Fuente: SPADIES. Octubre 2018

Cabe resaltar que la Unillanos ha avanzado en la disminución de la deserción estudiantil logrando así estar por debajo de las metas institucionales previstas y manteniéndose por debajo en 2,0 puntos porcentuales de la meta nacional al 2020 de 9,0%.

Una forma de revisar el comportamiento de la deserción estudiantil es en comparación con el sistema universitario y para tal efecto, se puede apreciar que Unillanos tiene una tasa más baja de 7,05% que a nivel nacional que fue de 12,66%.

Ilustración 19. Comparativo tasa de deserción en el sistema universitario



Fuente. Spadies y PREU, 2018

Actividad 4. Seguimiento a la tasa de graduación en pregrado

Se hace seguimiento a la tasa de graduación con el fin de guiar los planes de mejoramiento con fines de acreditación de los programas y procesos institucionales. Es importante resaltar que este dato se calcula con respecto al desarrollo pleno de las cohortes académicas. Por ejemplo, la cohorte de estudiantes matriculados en el 2010-1, termina en el 2016-2, en el caso de los datos de la tabla, la tasa de graduación es de 46%.

Tabla 36. Tasa de graduación por cohorte

PERIODO ACADÉMICO	COHORTE EVALUADA	TASA
2018-1	2011-2	33%

Fuente: Programa de Retención Estudiantil Octubre 2018

9.2.4 Programa: Plan de Inclusión

Estrategia: Apoyo y seguimiento a estudiantes admitidos en condición especial.

En el proceso de democratización la Universidad de los Llanos hizo apertura al acceso especial según el contexto geo cultural de su área de influencia, admitiendo así desde el 2007 a bachilleres pertenecientes a grupos poblacionales indígenas, procedentes de

departamentos y municipios de difícil movilidad. En el 2009 y 2015 aperturó sus cupos a estudiantes con alguna discapacidad sensorial y motora, así como a estudiantes víctimas del conflicto armado. Desde el PREU establece un plan de acompañamiento para la supervivencia de los estudiantes admitidos en condición especial, para lo cual se implementa un plan de trabajo con los siguientes elementos:



A continuación se establece la línea de tiempo que la institución ha desarrollado para el acceso con una mirada poblacional de inclusión:

Ilustración 20. Línea de tiempo para el acceso poblacional de inclusión



Fuente: Programa de Retención Estudiantil, Noviembre 2018



Tabla 37. Estudiantes admitidos con enfoque de inclusión

PERIODO ACADÉMICO	ADMITIDO INDIGENA				FRONTERA				ADMITIDO DISCAPACIDAD				ADMITIDO VICTIMA			
	TOTAL DE MATRICULADOS	ACTIVOS	GRADUADOS	DESERTORES	TOTAL DE MATRICULADOS	ACTIVOS	GRADUADOS	DESERTORES	TOTAL DE MATRICULADOS	ACTIVOS	GRADUADOS	DESERTORES	TOTAL DE MATRICULADOS	ACTIVOS	GRADUADOS	DESERTORES
2011-1	2	0	1	1	30	1	9	20	*	*	*	*	*	*	*	*
2011-2	19	1	4	14	32	5	10	17	*	*	*	*	*	*	*	*
2012-1	15	3	4	8	35	8	8	19	*	*	*	*	*	*	*	*
2012-2	13	2	3	8	30	7	6	17	*	*	*	*	*	*	*	*
2013-1	14	6	0	8	22	7	4	11	*	*	*	*	*	*	*	*
2013-2	13	6	1	6	33	18	1	14	*	*	*	*	*	*	*	*
2014-1	17	8	0	9	27	10	0	17	*	*	*	*	*	*	*	*
2014-2	20	6	0	14	29	15	0	14	*	*	*	*	*	*	*	*
2015-1	22	5	0	17	24	10	0	14	*	*	*	*	*	*	*	*
2015-2	18	9	0	9	37	18	0	19	*	*	*	*	9	2	0	7
2016-1	26	9	0	17	32	22	0	10	2	2	0	0	13	7	0	6
2016-2	18	7	0	11	32	16	0	16	3	1	0	2	12	4	0	8
2017-1	5	0	0	5	24	13	0	11	*	*	*	*	15	11	0	4
2017-2	3	1	0	2	24	12	0	12	4	3	0	1	12	11	0	1
2018-1	11	8	0	3	35	23	0	12	1	1	0	0	15	15	0	0
2018-2	10	10	0	0	35	33	0	2	2	2	0	0	13	13	0	0
TOTAL	226	81	13	132	481	218	38	225	12	9	0	3	89	63	0	26

Fuente: Programa de Retención Estudiantil

Respecto al acompañamiento y seguimiento a los grupos poblacionales se destaca:

- El grupo de estudiantes con beneficios del fondo de víctimas, reciben por primera vez un seguimiento personalizado y la institución recibe a cambio un giro establecido conforme a cada convocatoria; se hace promoción de los beneficios de éste fondo al interior de la institución, lo que repercutió en que en el 2018-1,18 nuevos jóvenes resultaron beneficiados y se establece un plan de cubrimiento especial en consonancia con el Ministerio de Educación Nacional.
- El grupo de estudiantes matriculados en condición de discapacidad, recibieron distintas formas de apoyo según su condición. Los estudiantes sordos tuvieron el acompañamiento de intérpretes de lenguas de señas colombianas y el estudiante ciego contó con un monitor de apoyo y un guía.
- Se convocó a distintos encuentros a los estudiantes indígenas con el fin de identificar y formular un plan de acompañamiento específico.
- Para aumentar el número de miembros de la comunidad universitaria con competencias de comunicación en lengua de señas colombianas y braille se vinculó como monitor a un estudiante sordo y ciego para desarrollar durante los

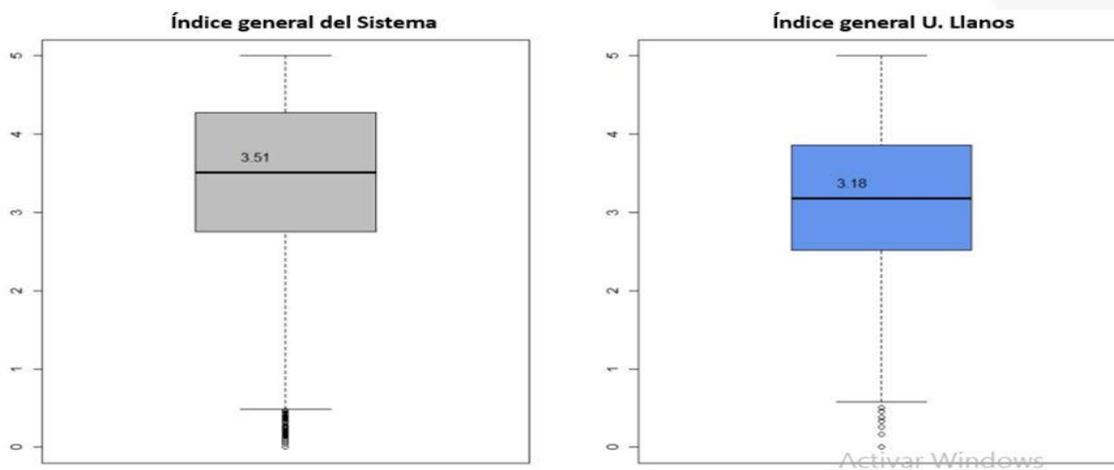


semestres un curso en éstas áreas. Puede mencionarse que ambos cursos tuvieron una buena participación al cual asistieron estudiantes, administrativos y egresados.

- Se realizaron varias consejerías grupales de sensibilización al programa de administración de empresas quinto semestre por medio de la cual permite reconocer a los compañeros que tienen algún tipo de diversidad, mostrando pautas que faciliten la convivencia y el buen compartir con ellos.
- Se estableció apoyo contacto virtual con las diversas poblaciones (indígenas, fondo de víctimas, discapacidad y frontera) mediante el cual se garantiza una información y contacto para la atención oportuna en la contribución de asesorías y apoyos a nivel académico, administrativas y personales.
- Seguimiento estudiantes ICBF Y MINAGRO, se estableció un plan de seguimiento a los estudiantes que reciben apoyos del ICBF y del ministerio de Agricultura con el fin de dar solución y acompañamiento a diferentes factores que pueda generar su deserción.
- Se ejecutó un plan de asesoramiento a los estudiantes suscritos en el convenio con el departamento del Vichada, haciendo con ellos valoración psicosocial e informe de estudiantes del Vichada que se encuentran en la universidad con apoyo económico por parte de una convocatoria la cual les promueve ayudas y beneficios para continuar su proceso en la Universidad.
- Se participó en el I Encuentro de Socialización de Experiencias Educación inclusiva “Estudiantes sordos” junto con la Universidad Pedagógica Tecnológica de Colombia. (UPTC). Durante la jornada se pudo dar a conocer el enfoque de inclusión institucional y los procesos que ha liderado desde la docencia y la investigación por parte de la profesora Elizabeth Casallas.
- Respecto a la Consejería Grupal, se logró involucrar a estudiantes identificados como miembros de los grupos poblacionales del enfoque de inclusión en cada uno de los programas de pregrado. El propósito de estas consejerías es potenciar sus habilidades sociales e individuales, al igual que la detección y el apoyo a casos especiales.

De otra forma en este trienio de gestión, la universidad hizo parte del grupo de instituciones de educación superior que evaluaron su índice de inclusión, mediante el cual se detectó el involucramiento de las funciones misionales y estratégicos en el desarrollo de acciones con enfoque de una educación superior inclusiva. En tal sentido se halló que Unillanos alcanzó un índice de 3,18 entre tanto el resto de país 3,51%, quedando pendiente continuar un plan de acción que permita incrementar este índice.

Ilustración 21. Índice de inclusión



Fuente: Fundación Saldarriaga y Concha y MEN, 2017.

Para el trabajo de revisión de los factores e indicadores que componen el resultado del Índice de Inclusión en la Universidad de los Llanos y la formulación del plan de acción, se estableció un grupo de trabajo en el que participaron los profesores con experiencia académica con alguno de los grupos poblaciones del enfoque de universidad inclusiva. De tal forma que la universidad deja planeado su línea de trabajo a fin de completar no sólo el replanteamiento de la política de inclusión sino también las acciones y proyectos desde cada uno de sus procesos institucionales según el SIG.

10. GESTIÓN DE LA INTERNACIONALIZACIÓN

La gestión de internacionalización durante el periodo estuvo enfocada en tres objetivos: El primero, el cumplimiento de las metas establecidas en el Plan de Acción Institucional de movilizar 150 estudiantes mediante intercambios, prácticas, pasantías, representaciones y ponencias, suscribir o activar cinco (5) convenios nacionales o internacionales para intercambios, prácticas, pasantías o ponencias de estudiantes de los diferentes programas académicos, movilizar 120 docentes a eventos en representación de la Universidad, en cumplimiento a las tres funciones misionales. Igualmente, suscribir 15 convenios con universidades internacionales o instituciones de investigación que se encuentren dentro de las 500 universidades del ranking de Shangai y/o ranking iberoamericano de SCIMAGO, Vincular a UNILLANOS en un (1) proyecto colaborativo de investigación, extensión o desarrollo institucional con entidades exterior, Suscribir un (1) convenio internacional con

Universidades internacionales para doble titulación que se encuentren dentro de las 500 universidades del ranking de Shanghai y/o ranking iberoamericano de SCIMAGO.

El segundo objetivo de la gestión de internacionalización durante este periodo, estuvo relacionado recopilar información sobre el factor de Visibilidad Nacional e Internacional para el proceso de Acreditación Institucional y Acreditación de Programas Académicos, en lo referente a la inserción de la Institución en contextos académicos nacionales e internacionales y Relaciones externas de profesores y estudiantes desde el año 2012 hasta el año 2018. A partir de los requerimientos del CNA, para renovación de registros calificados y acreditación o reacreditación de programas, la gestión de internacionalización participó en las diferentes visitas académicas de los pares del CNA, brindando información recopilada y aportó con el plan de contingencia para el programa de Licenciatura en Producción Agropecuaria.

El tercer objetivo de la gestión de internacionalización estuvo relacionado con la creación de la política institucional de internacionalización, actualización de los procedimientos del proceso de gestión de internacionalización y definición del Acuerdo Académico N° 015 de 2017 (Noviembre 07) “Por medio del cual se establece la Tabla Internacional de equivalencias de calificaciones para la homologación de la Universidad de los Llanos.” y del Acuerdo Académico N° 018 de 2017 (Diciembre 05) “Por el cual se establecen los criterios académicos para la movilidad académica de estudiantes y docentes entre la Universidad de los Llanos y otras Instituciones de Educación Superior.”

10.1 Política institucional de internacionalización

Debido a que la Universidad de los Llanos, desde su pensamiento institucional, concibe la internacionalización como un medio para hacer realidad su misión de formar integralmente ciudadanos, profesionales y científicos con sensibilidad y aprecio por el patrimonio histórico, social, cultural, y ecológico de la humanidad, competentes y comprometidos en la solución de los problemas de la Orinoquia y el país con visión universal, conservando su naturaleza como centro de generación, preservación, transmisión y difusión del conocimiento y la cultura.

En el año 2018, se realizaron talleres con diferentes directivos para definir el enfoque de internacionalización en la Universidad de los Llanos. Se realizaron cinco (5) talleres para dimensionar y definir el enfoque de internacionalización en la Universidad de los Llanos, en estos talleres participaron el Rector (E) la Vicerrectora Académica, los directores generales de Investigación, Currículo y Proyección Social.

Después de cumplir con los procesos institucionales, se presentó el documento de política de internacionalización ante el Consejo Superior, el cual avaló el documento mediante el

Acuerdo Superior N° 009 de 2018 “Por medio de la cual se crea la Política Institucional de Internacionalización de la Universidad de los Llanos”. En esta política se establece su enfoque como proceso estratégico, transversal a las funciones misionales que forma integralmente profesionales con competencias ciudadanas para el fortalecimiento de la interacción social y cultural, posibilita el conocimiento universal desde la región de origen con el contexto nacional e internacional para una visión global de la ciencia, la tecnología y la cultura, promueve la intervención y la transformación del entorno mediante la cooperación internacional, con el propósito de contribuir al mejoramiento de la calidad de las comunidades de la región de la Orinoquía y del mundo.

10.2 Movilidad académica

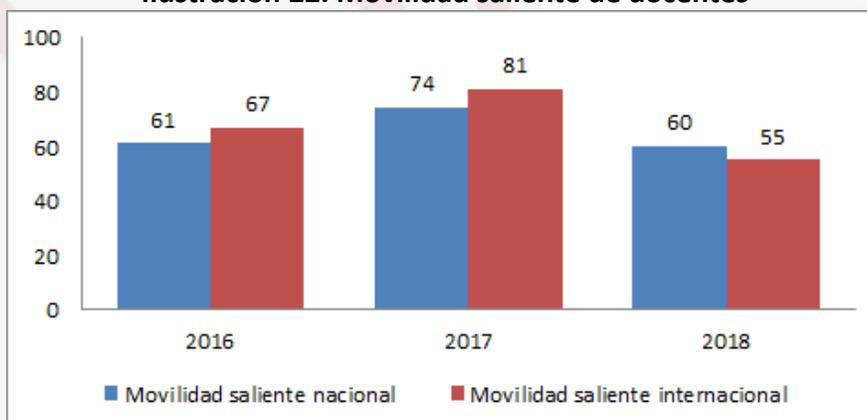
10.2.1 Movilidad saliente

AÑO	COMUNIDAD ACADÉMICA	MOVILIDAD NACIONAL	MOVILIDAD INTERNACIONAL	TOTAL MOVILIDAD
2018	Docentes	60	55	115
	Estudiantes	129	117	246
TOTAL		Docentes		398
		Estudiantes		1.069

Fuente: Oficina de Internacionalización

La movilidad académica saliente nacional e internacional de docentes corresponde a actividades de: ponencias, estancias de investigación, cursos cortos, estudios de posgrado.

Ilustración 22. Movilidad saliente de docentes



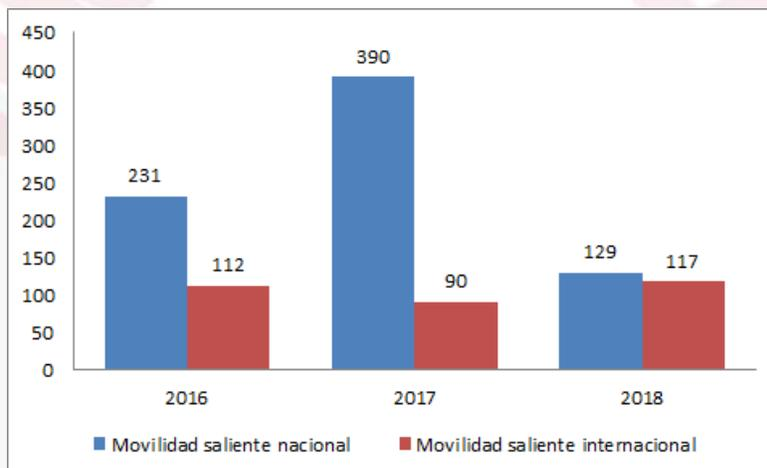
Fuente: Oficina de Internacionalización

10.2.1.1 Movilidad saliente de estudiantes

La movilidad académica saliente nacional corresponde a la participación de eventos académicos, a nivel internacional corresponde a movilizaciones académicas para intercambio, práctica, pasantía, ponencias, cursos y misiones académicas. La información presentada está actualizada, a excepción de la movilidad nacional de estudiantes, la cual refleja datos hasta 2018-I.

Durante el periodo 2016-2018 el indicador de movilidad saliente internacional de estudiantes ha sido superior al 1,5% de la población estudiantil, estando por encima de la media nacional que es de 0,73%.

Ilustración 23. Movilidad saliente Nacional e internacional de estudiantes



Fuente: Oficina de Internacionalización

Desde el año 2017 la movilidad académica tuvo un comportamiento más equitativo entre facultades, en respuesta a generar mayor visibilidad de los programas en atención a los requerimientos para la Acreditación Institucional.

10.2.2 Movilidad entrante

La movilidad académica entrante internacional de expertos corresponde a actividades de: conferencias en eventos internacionales que realizan las diferentes facultades en la Universidad de los Llanos, consultorías institucionales, profesores invitados.



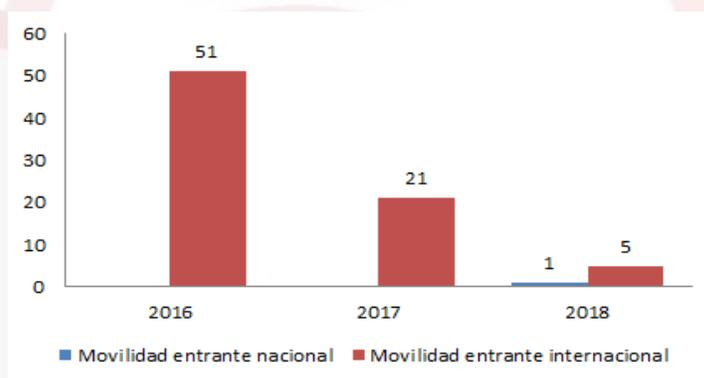
Ilustración 24. Movilidad entrante

AÑO	COMUNIDAD ACADÉMICA	MOVILIDAD NACIONAL	MOVILIDAD INTERNACIONAL	TOTAL MOVILIDAD
2018	Docentes	1	5	6
	Estudiantes	4	15	19
TOTAL		Docentes (expertos)		78
		Estudiantes		69

Fuente: Oficina de Internacionalización

10.2.2.1 Movilidad entrante de docentes (expertos)

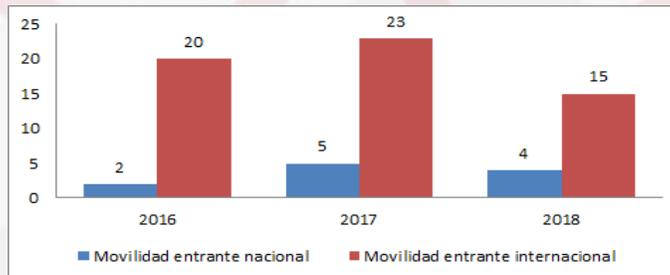
Ilustración 25. Movilidad entrante de docentes expertos



Fuente: Oficina de Internacionalización

10.2.2.2 Movilidad entrante de estudiantes

Ilustración 26. Movilidad entrante de estudiantes



Fuente: Oficina de Internacionalización

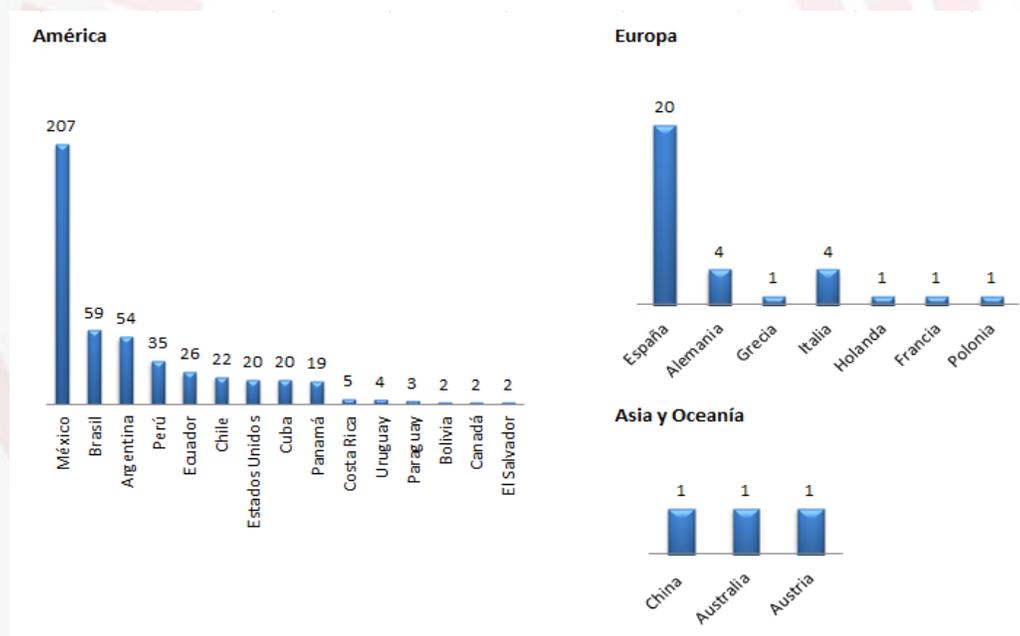
La movilidad entrante nacional e internacional de estudiantes corresponde a actividades de intercambio académico. Las actividades de movilidad académica se desarrollan conforme a lo estipulado por el Acuerdo Académico 018 de 2017 “Por el cual se establecen los criterios académicos para la Movilidad Académica de estudiantes y docentes entre la Universidad de los Llanos y otras Instituciones de Educación Superior”.

10.3 Países de destino

Durante 2016 a 2018 se han desarrollado quinientas quince (515) movilizaciones académicas salientes de estudiantes y docentes, movilidad desarrollada mayormente a destinos como: México, Brasil, Argentina, Perú, Ecuador y España.

A continuación se presenta en gráficas la movilidad saliente por país en cada continente:

Ilustración 27. Países de destino



Fuente: Oficina de Internacionalización

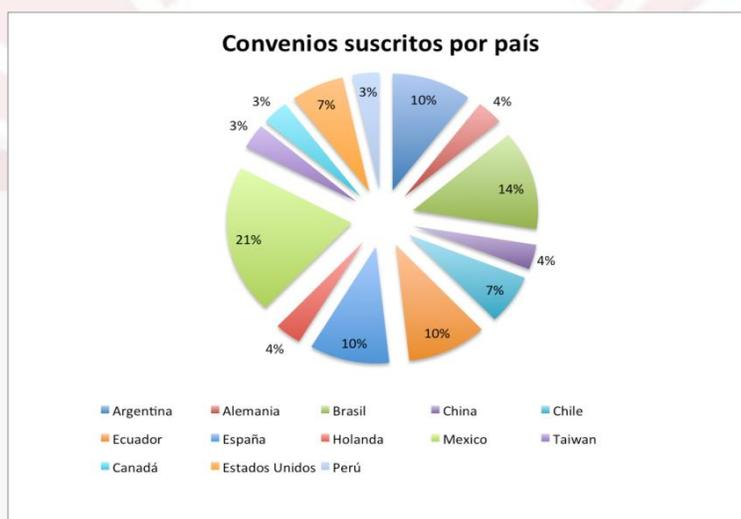
Durante el proceso de movilidad académica se desarrollaron encuentros de retroalimentación experiencias académicas e interculturales, encuentros de bienvenida y despedida tanto para estudiantes de Unillanos y estudiantes extranjeros. Igualmente se realizó el seguimiento y acompañamiento a estudiantes de Unillanos, durante el proceso

de intercambio académico, mediante comunicación continua a través de correos electrónicos y solicitud de informe mensual de movilidad.

10.4 Convenios nacionales e internacionales

Durante 2016 a 2018 se realizó la suscripción o renovación de 34 convenios de intercambio académico y prácticas internacionales (29 internacionales y 5 nacionales), los convenios suscritos o renovados permiten a docentes y estudiantes realizar diferentes actividades académicas, como semestres de intercambios, prácticas, pasantías o ponencias, estancias de investigación y misiones académicas. En el siguiente gráfico se muestran los convenios suscritos por país:

Ilustración 28. Convenios Internacionales



Fuente: Oficina de Internacionalización

En el gráfico se puede evidenciar que el mayor porcentaje de convenios suscritos con IES o entidades ha sido con México y Brasil, debido a que la mayoría de estudiantes que realizan intercambio académico y pasantías prefieren estos destinos para sus actividades académicas.

11. SISTEMAS DE INFORMACIÓN

La Oficina de Sistemas realizó durante varios meses entrevistas a los funcionarios que laboran en los diferentes procesos misionales, de apoyo y de evaluación que de una u otra forma intervienen directamente en el proceso académico en la Universidad de los Llanos y encontró el gran problema que todos tienen a la hora de solicitar, procesar, generar o almacenar información, debido a que no cuentan con una herramienta que les permitan realizar estas tareas, por lo que todos sin excepción afirman que la Universidad tiene un atraso en más de 15 años en sus sistemas de información, que es tortuoso cuando se deben realizar procesos de consolidación de información como es la renovación de registro calificado o la acreditación de alta calidad de un programa, de acuerdo con esto se evidenció la necesidad de solucionar estos problemas y más si se tiene en cuenta el esfuerzo que se está haciendo para optar por la acreditación de alta calidad institucional.

De acuerdo con lo anterior, la Oficina de Sistemas con el apoyo de la Vicerrectoría Académica, viene desarrollando el nuevo sistema de información integral que suple la necesidad de gran parte de los procesos misionales:

- **Admisiones, Registro y Control Académico:** A través de este sistema se podrá realizar las siguientes actividades propias del proceso:
 - Asignación de horarios: creación de horarios de cada programa
 - Preinscripción de aspirantes: registro de datos básicos y generación de recibo para pago de inscripción.
 - Inscripción de aspirantes: registro de datos completos de inscripción, selección de admitidos, registro de soportes para matrícula de estudiantes nuevos.
 - Matrículas: Generación de recibo de matrícula, generación de descuentos, bloqueo de pago de matrícula por multas, generación de recibo para multas, facturación de la matrícula por diferentes métodos de pago.
 - Registro académico: Creación de grupos, Inscripción y cancelación de materias, homologación de materias, semáforo académico, historial académico
 - Control académico: registro de asistencias a clase, registro de notas por parte de docentes y admisiones, validación de cursos aprobadas y reprobadas, certificados de estudiantes, generación del paz y salvo para grado, estado de estudiantes
 - Construcción de la pasarela para pagos en línea



- **Acreditación:** De acuerdo a las necesidades de acreditación se está desarrollando un sistema para llevar el registro calificado, la renovación del registro calificado, la acreditación de alta calidad de los programas y de la institución, y el seguimiento a pruebas saber. En cada uno de los procesos se puede realizar análisis de resultados de encuestas, niveles de seguridad de usuarios, vistas principales, formatos documentales. El simulador de pruebas Saber Pro cuenta con un banco de preguntas, implementadas por cada programa donde se pueden estudiar los resultados evidenciados a través de tablas y gráficas con los promedios por programa, facultad y grupos de referencia.
- **Inventario de reactivos de laboratorios:** Control de los inventarios de los reactivos de cada uno de los laboratorios de la Universidad de los Llanos, ya sea por académico, proyección social o investigación.
- **Seguimiento de trabajos de grado:** Permite registrar las propuestas de trabajo de grado según la modalidad seleccionada por el estudiante, hacer seguimiento y registrar la valoración de los informes finales. Con esto se resumen los reportes solicitados por el Ministerio de Educación.
- **Evaluación docente:** De acuerdo a lo especificado por el comité de evaluación docente, se realiza la evaluación en el sistema por parte de los estudiantes, docentes y directivas docentes de pregrado. A la vez que permite la consolidación de los resultados de evaluación de los docentes y estudiantes en reportes individuales y consolidados.
Para el primer semestre de 2019 se podrá realizar la evaluación docente de posgrado a través del sistema.
- **Seguimiento a hojas de vida de los docentes:** Este sistema recopila y organiza la información de la hoja de vida del docente de la Universidad de los Llanos, además que permite la valoración de las hojas de vida por parte de asuntos docentes.
- **Convocatorias docentes:** Gestiona y regula el proceso de convocatoria docente, de acuerdo con el Acuerdo Superior N° 013 y la caracterización de dicho proceso.
- **Asignación de responsabilidades académicas:** Es utilizado para realizar el registro de horas de las actividades académico - administrativas de todos los docentes de pregrado y posgrado de las cinco facultades de la Universidad de los Llanos, además es donde se registra las solicitudes de servicio con el fin de asignar docentes a los grupos de cada horario.



- **Seguimiento de egresados:** Se realizó la reestructuración y actualización del sistema actual llevando a cabalidad una mejor obtención de información. Permite registrar o actualizar la información de los egresados por medio de encuestas con la información personal, información académica, información laboral, información adicional.

Este trabajo se realizó con egresados y pasantes del programa de Ingeniería de Sistemas de la Universidad de los Llanos, con el fin de optimizar los procesos misionales, de apoyo y de evaluación internos y el debido proceso se reportes ante los sistemas nacionales como el Sistema Nacional de Información de Educación Superior (SNIES), Sistema de Prevención y Análisis de la Deserción en las Instituciones de Educación Superior (SPADIES), Observatorio Laboral para la Educación (OLE), Colciencias, Pruebas Saber 11, Pruebas Saber Pro con los cuales el Ministerio de Educación construye el modelo de información MIDE. Queda pendiente el web services con el sistema administrativo y financiero SICOF ERP para la alineación completa entre este sistema y el nuevo sistema académico.

12. OBRAS PÚBLICAS

Durante la vigencia 2018, se desarrollaron las siguientes obras de construcción y/o adecuación de infraestructura de la universidad:

Tabla 38. Obras públicas

FICHA BPUNI	OBJETO DE LA OBRA PÚBLICA	ESTADO	VALOR EJECUTADO
6420102016.	Adecuación y mantenimiento de los espacios académicos y administrativos de la facultad ciencias agropecuarias y recursos naturales de la Universidad de los Llanos,	Ejecutada	\$109.524.451,00
N° 005 DE 2018	Adecuación del hábitat del caimán llanero ubicado en la sede barcelona de la universidad de los llanos	Ejecutada	\$60.162.815,00
6721102016, fcarn 7303112016, fcbi 3803102016, fcs 2320102016 y fcarn 0222112017	Adecuación y mantenimiento de la infraestructura física de laboratorios de la universidad de los llanos	Ejecutada	\$675.110.000,00
03 02 11 2017	Construcción de un edificio académico-administrativo en la sede san Antonio de la universidad de los llanos	En proceso	\$10.180.821.759,00
102032018	Adecuación de la infraestructura física de salones de clase, biblioteca y espacios	En proceso	\$607.815.151,00



	comunes de la universidad de los llanos		
03 02 11 2017.	Interventoría técnica, administrativa, financiera y ambiental al contrato de obra para la construcción de un edificio académico-administrativo en la sede san Antonio de la Universidad de los Llanos	En proceso	\$610.821.050,00
0221206 2018.	Mejoramiento de la infraestructura física de la sede san Antonio de la universidad de los llanos	Ejecutada	\$92.733.947,00
17725102016 y fce 1831102016	Adecuación de la infraestructura física de la sala de simulación tributaria y contable y sala de estudios socio-económicos de la facultad de ciencias económicas de la Universidad de los Llanos	Ejecutada	\$186.985.130,58

Fuente: Oficina de Planeación – Área Infraestructura

13. EJECUCIÓN PRESUPUESTAL

13.1 Ingresos (valor presupuestado, valor recaudado)

A continuación se presenta el informe de gestión financiera del año 2018 a corte de Septiembre, quedando pendiente la ejecución a corte del 31 de diciembre, debido a que el cierre contable y financiero se realiza una vez finaliza el periodo académico:

Ilustración 29. Ejecución presupuestal de Ingresos

Concepto	Presupuesto definitivo	Ingresos recaudados	%
Recursos Administrados (A+B)	\$ 63.514.078.196	\$ 55.544.576.969	87%
Rentas propias	\$ 15.299.816.754	\$ 15.917.001.358	104%
Convenios de Cooperación	\$ 14.536.671.906	\$ 15.193.425.997	105%
Recurso Estampilla ProUnillanos	\$ 29.061.121.657	\$ 19.672.019.971	68%
Recursos de Capital	\$ 4.616.467.879	\$ 4.762.129.643	103%
Recursos de la Nación	\$ 41.268.143.666	\$ 33.744.991.766	82%
Funcionamiento	\$ 33.158.646.628	\$ 25.635.494.728	77%
Gastos de Personal	\$ 33.091.084.274	\$ 25.635.494.728	77%
Gastos Generales	\$ -	\$ -	0%
Cuota de Auditaje	\$ 67.562.354	\$ -	0%
Inversión	\$ 8.109.497.038	\$ 8.109.497.038	100%
Transferencias	\$ 19.743.288	\$ 19.743.288	0%
PGN	\$ 1.361.454.483	\$ 1.361.454.483	100%
Recursos CREE	\$ 6.447.580.637	\$ 6.447.580.637	100%
Estampilla Nacional	\$ 280.718.630	\$ 280.718.630	100%
Total	\$ 104.782.221.862	\$ 89.289.568.735	85%

Fuente: División Financiera



De acuerdo a la ejecución presupuestal de ingresos, el comportamiento del recaudo para funcionamiento con corte 30 septiembre de 2018, tienen un porcentaje de avance del 104% que evidencia excedentes al finalizar la vigencia y garantizar los recursos del Funcionamiento Institucional durante el 2018.

El recaudo de Inversión – Estampilla Unillanos -, con corte 30 sep/2018 tienen un porcentaje de avance del 68% cifra que no permite la ejecución de la totalidad de algunos proyectos del POAI 2018, su comportamiento bajo corresponde a una disminución de la Contratación de la Gobernación del Meta, la cual es directamente proporcional al recaudo de la estampilla Unillanos, dado que está gravada con el 1% de la contratación del Departamento.

Los Recursos del CREE ingresaron hasta la vigencia 2017 y en el 2018 se incorporaron los saldos no comprometidos de vigencias anteriores, estos recursos permitieron la ejecución de proyectos académicos y administrativos relacionados con Formación Doctoral, Dotación de laboratorios, adecuación de infraestructura física, Suministro de equipos, entre otros.

13.2 Gastos (valor presupuestado, valor ejecutado)

De acuerdo a la ejecución presupuestal de Gastos:

Los **Gastos de Personal** reflejaron una ejecución inferior al 95 % durante las 3 vigencias, los ingresos soporte de este rubro generaron la liquidez necesaria para el pago oportuno de las nóminas durante todo el periodo.

Los **Gastos Generales**; los rubros representativos son el transporte de los estudiantes, servicio de aseo y vigilancia y los servicios públicos fueron atendidos en su totalidad y el comportamiento del gasto promedio fue inferior al 90%.

Inversión – Estampilla Unillanos: Como el ingreso de la estampilla Unillanos con corte 30 a Septiembre de 2018, reflejó un recaudo del 68% cifra inferior a lo presupuestado, por razones de liquidez no se ejecutó la totalidad de algunos proyectos del POAI 2018.



Ilustración 30. Ejecución presupuestal de gastos

RECURSOS PROPIOS			
Concepto	Presupuesto definitivo	Compromisos	%
Funcionamiento	\$ 34.452.956.539	\$ 28.430.548.628	83%
Gastos de Personal	\$ 8.317.496.771	\$ 7.852.185.829	94%
Gastos Generales	\$ 6.842.100.551	\$ 6.061.877.954	89%
Transferencias corrientes	\$ -	\$ -	0%
Operaciones comerciales	\$ 4.756.677.311	\$ 3.507.316.837	74%
Convenios	\$ 14.536.681.906	\$ 11.009.168.008	76%
Inversión	\$ 29.061.121.657	\$ 21.150.598.516	73%
Estampilla Prounillanos vigencias anteriores	\$ 12.485.839.169	\$ 10.794.586.210	86%
Estampilla Prounillanos	\$ 16.575.282.488	\$ 10.356.012.306	62%
Total	\$ 63.514.078.196	\$ 49.581.147.144	

RECURSOS NACIÓN			
Concepto	Presupuesto definitivo	Compromisos	%
Total Presupuestal	41268143666	22521977982	
Funcionamiento	\$ 33.178.389.916	\$ 18.073.041.380	54%
Gastos de Personal	\$ 32.885.084.274	\$ 17.925.200.069	55%
Gastos Generales	\$ 206.000.000	\$ 147.841.311	72%
Transferencias corrientes	\$ 87.305.642	\$ -	0%
Inversión	\$ 8.089.753.750	\$ 4.448.936.602	55%
PGN vigencia anterior	\$ -	\$ -	0%
Inversión PGN	\$ 1.361.454.483	\$ 1.113.517.480	82%
CREE vigencia anterior	\$ 3.354.902.241	\$ 1.822.685.558	54%
Recursos CREE	\$ 3.092.678.396	\$ 1.505.437.786	49%
Estampilla Nal. Vigencia ant.	\$ -	\$ -	0%
Estampilla Nacional	\$ 280.718.630	\$ 7.295.778	3%
Total Ejecuciones	\$ 104.782.221.862	\$ 72.103.125.126	

Fuente: División Financiera

13.3 Ingresos y Ejecución por Fuentes

La presente tabla muestra los diferentes ingresos percibidos por la Universidad de los Llanos durante el período **PAI 2016 - 2018**, según fuentes de financiamiento (Estampilla Unillanos, Presupuesto General de la Nación PGN, CREE y Estampilla Nacional) los cuales se contrastan con los niveles de ejecución en inversión, de la siguiente manera:

- La **estampilla** producto de la Ley 1178 de 2006 (*Desarrollo de la investigación, Nuevos programas académicos y Desarrollo de la región para la productividad y competitividad*), que recauda recursos de la contratación del Departamento del Meta, acumuló en el trienio la suma de \$39.573 Millones, mostrando un nivel de ejecución del orden de \$42.476 Millones, representando el **107%**. Este mayor valor obedece a saldos acumulados de vigencias anteriores.
- Las transferencias de la **nación** sumaron en este período el valor de \$3.911 Millones, donde las inversiones dirigidas al Bienestar Institucional (*Salud, Cultura, Deportes, Apoyo económico y Desarrollo humano*) totalizaron un monto de \$3.490 Millones que equivalen al **89%**.
- Otros recursos provenientes de la nación son los giros de la **contribución para la equidad** (*Formación docente, Permanencia estudiantil, Infraestructura física y Recursos bibliográficos*) que corresponden a \$8.339 Millones, de los cuales se invirtieron \$10.151 que reflejan el **122%**. Igualmente este mayor valor del egreso surge de la disponibilidad de saldos anteriores.
- Finalmente, están los recursos de la **estampilla nacional** (*Adecuación de infraestructura física, Dotación y modernización tecnológica*) con ingresos por \$702 Millones e inversiones por \$415 que representan el **59%**.

Tabla 39. Ingresos y Ejecución por Fuentes

FUENTE	CONCEPTO	2016	2017	2018	TOTAL
ESTAMPILLA UNILLANOS	INGRESOS	17.057.308.148	12.623.304.343	9.893.138.825	39.573.751.316
	EJECUCIÓN	9.674.526.651	11.277.408.263	21.524.694.889	42.476.629.803
PGN	INGRESOS	1.228.324.941	1.321.800.469	1.361.454.483	3.911.579.893



	EJECUCIÓN	1.013.539.167	1.260.243.230	1.216.908.853	3.490.691.250
CREE	INGRESOS	3.271.505.553	5.068.387.425	0	8.339.892.978
	EJECUCIÓN	3.418.282.465	2.295.955.126	4.437.093.679	10.151.331.270
ESTAMPILLA NACIONAL	INGRESOS	125.163.973	318.552.340	259.164.986	702.881.299
	EJECUCIÓN	118.567.903	296.998.695	0	415.566.598

Fuente: División Financiera, Tesorería, Oficina de Planeación.

13.4 Proyectos de inversión aprobados y ejecutados

El Plan Operativo Anual de Inversión (POAI) correspondiente a la vigencia fiscal 2018, fue aprobado por un valor total de \$17.931.436.655 con las siguientes fuentes de financiación y niveles de ejecución con corte a Octubre 31 de 2018:

- 1) Presupuesto General de la Nación (PGN) Bienestar Institucional \$1.361.454.483, de los cuales se han ejecutado \$1.216.908.353 (89%)
- 2) Estampilla Prounillanos \$16.569.982.172 con un avance de ejecución de \$10.669.979.802 (64%).

De otra parte, se adicionaron recursos de vigencias 2016 y 2017 así:

- CREE \$ 6.051.767.623 y se han ejecutado \$4.437.093.679 (73%).
- Estampilla Prounillanos \$11.075.513.869 con una ejecución de \$10.852.193.696 (98%)
- Estampilla Nacional \$273.422.855 sin ejecución a la fecha.

El gran total de ingresos y egresos de inversión, según las fuentes institucionales de financiamiento, muestran que durante la vigencia 2018 a Octubre 31 se han proyectado \$35.332.140.999 y se han ejecutado \$27.176.175.530 equivalente en promedio al (77%).

Tabla 40. Proyectos de inversión aprobados y ejecutados a 31 de Octubre de 2018

DESCRIPCIÓN	FUENTE DEL RECURSO				TOTAL
	PGN	CREE PFC	ESTAMP UNILLANOS	ESTAMPILLA NACIONAL	
PROYECTOS APROBADOS POAI	1.361.454.483		16.569.982.172		17.931.436.655
EJECUTADO POAI R.P	1.216.908.353		10.669.979.802		11.886.888.155

	89%		64%		66%
PROYECTOS ADICIONADOS		6.051.767.623	11.075.513.869	273.422.852	17.127.281.492
EJECUTADO R.P		4.437.093.679	10.852.193.696	0	15.289.287.375
		73%	98%	0%	89%
TOTAL PROYECTOS APROBADOS+ADICIONADOS	1.361.454.483	6.051.767.623	27.645.496.041	273.422.852	35.332.140.999
TOTAL EJECUTADOS R.P	1.216.908.353	4.437.093.679	21.522.173.498	0	27.176.175.530
	89%	73%	78%	0%	77%

Fuente: Banco de Programas y Proyectos, Tesorería, División Financiera.

14. CONTRATACIÓN

Los contratos de mínima cuantía se dividen en órdenes de compra y órdenes de trabajo, las cuales tienen un monto de 1 hasta \$21.874.776 millones de pesos. En la presente vigencia solo se han ejecutado 284 contratos y están en ejecución 88 órdenes a corte Octubre.

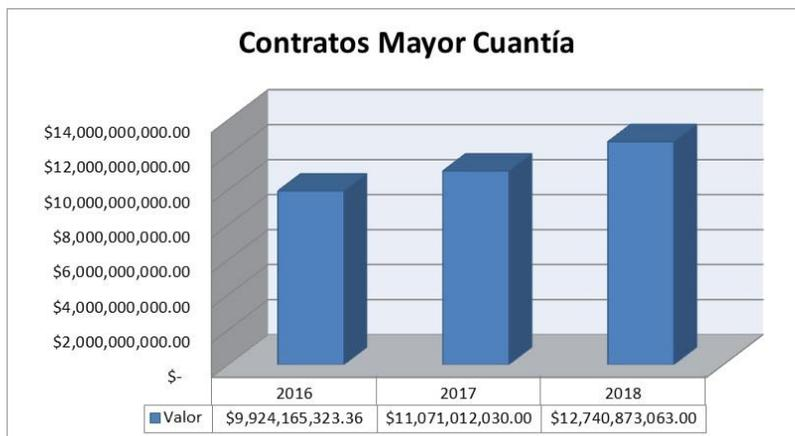
Ilustración 31. Contratos de mínima cuantía



Fuente: Datos reporte SIRECI

Como se puede evidenciar en el gráfico, se presentó una disminución en el 2018 respecto al 2017, esto en respuesta a la ley de garantías que se vivió en el país durante el 27 de enero y el 18 de junio del año en curso, lo que implicó que se frenará la contratación de mínima cuantía. Dicho lo anterior, los contratos en las modalidades de mayor cuantía para el 2018: Superior al 10%, invitación abreviada, invitación pública, y convocatoria pública, han tenido un aumento respecto al año inmediatamente anterior.

Ilustración 32. Contratos de mayor cuantía



Fuente: Datos reporte SIRECI

Es importante aclarar que no se incluyeron los contratos de obra pública, puesto que estos fueron relacionados anteriormente por vigencias en el punto 12. En estos se incluyeron: contratos de arrendamiento, adquisición de bienes inmuebles, seguros, combustibles, compraventa mercantil y de prestación de servicios de mayor cuantía. Esta información está reportada a corte Septiembre del presente año.

14.1 Contratación Mínima Cuantía

El objetivo principal es realizar el proceso de contratación de personal por Contrato de Prestación de Servicios por Mínima Cuantía, es decir hasta un tope máximo del valor del contrato de Veintiún Millón Ochocientos Setenta y Cuatro Mil Setecientos Setenta y Seis Pesos Mcte (\$21.874.776), de acuerdo a las solicitudes presentadas en los estudios previos establecidos para este fin.

La Universidad de los Llanos ha suplido las necesidades de contratar personal por contrato de prestación de servicios mínima cuantía, de acuerdo a los requerimientos plasmados en los estudios de oportunidad y conveniencia emitidos por cada uno de los líderes de las dependencias, unidades académicas, coordinadores de convenios y proyectos.

Durante este año se ha contratado personal por contrato de prestación de servicios como apoyo administrativo, a la academia y apoyo a la ejecución de convenios, proyectos, alianzas y contratos interadministrativos suscritos con entes externos, que para el desarrollo de los mismos deben tener una cantidad de personal contratado con el fin de poder ejecutar las actividades proyectadas.

Para dar cumplimiento a estas necesidades se realizó una contratación general de personal por contratos de prestación de servicios por mínima cuantía por semestre académico de la siguiente manera:

Tabla 41. Contratos de prestación de servicios

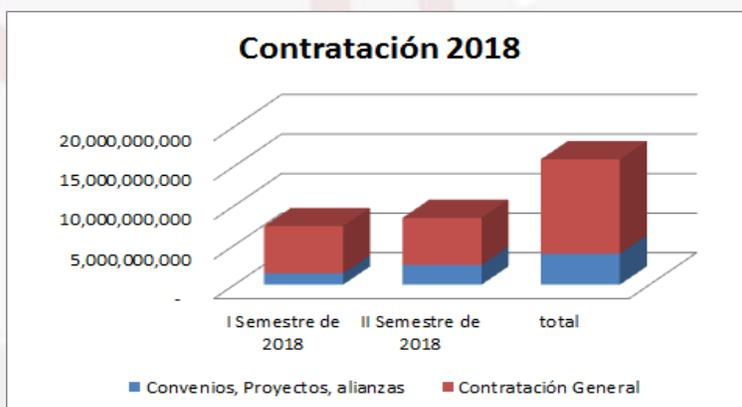
2018 - 1	Valor (\$)	2018 - 2	Valor (\$)
504	5.983.818.723	590	5.936.625.739

Fuente: Oficina Jurídica

Dentro de los contratos suscritos para la ejecución de los mencionados convenios, proyectos, alianzas, etc, de los cuales se cuenta con recursos externos y que han permanecido durante todo el periodo de la administración actual, se encuentran algunos como los suscritos con ECOPELROL, UPME IPSE, CODHES, ARAUCA, MINISTERIO DE EDUCACIÓN NACIONAL, ONDAS, ICBF - ICETEX, entre otros, esto ha marcado un número creciente de personas contratadas para la ejecución de los mismos.

Durante el 2018, se realizó la contratación de personal por contratos de prestación de servicios para la ejecución de los mencionados convenios, proyectos, alianzas, etc, para el primer periodo académico por la suma de Mil Cuatrocientos Veinte Millones Setecientos Cincuenta y Tres Mil Doscientos Siete Pesos Mcte (\$1.420.753.207) que corresponde a un 23.74% del total de la contratación. Para el segundo semestre de 2018 se contrató por la suma de Dos Mil Quinientos Millones Novecientos Ochenta y Cuatro Mil Ciento Diecisiete Pesos Mcte (\$2.510.984.117) que corresponde a un 42.29 % del total contratado a la fecha.

Ilustración 33. Contratación 2018



Fuente: Oficina Jurídica

Tabla 42. Contratación de docentes de cátedra 2018

MODALIDAD DE CONTRATACIÓN	No. CONTRATOS EN PROCESO	No. CONTRATOS EJECUTADOS	VALOR TOTAL	OBSERVACIONES
CONTRATOS DE HORA CÁTEDRA PREGRADO Y POSTGRADO	959	1425	\$6.022.013.713	Pendiente por pagar pregrado los meses de octubre; para el caso de posgrado pendiente por contratar y pagar lo que falta en terminar la vigencia actual.

Fuente: Oficina de Personal

15. CONVENIOS

Atendiendo el objetivo y alcance del procedimiento de suscripción de convenios, la Oficina Asesora Jurídica se encarga de prestar asesoría al público en general, respecto de las actividades que se deben desarrollar previo a la suscripción del convenio, así como del adecuado establecimiento de las cláusulas que van a soportar la ejecución de los mismos.

Tabla 43. Convenios suscritos año 2018

TIPO DE CONVENIO	Nº DE CONVENIOS SUSCRITOS
MARCO	10
ESPECÍFICO DE INVESTIGACIÓN	1
ESPECÍFICO DE PROYECCIÓN SOCIAL	5
ESPECÍFICO DE PASANTÍAS	33
ESPECÍFICO DE COOPERACIÓN Y/O COLABORACIÓN	5
TOTAL	54

Fuente: Oficina Jurídica

16. SITUACIÓN DE LOS PROCESOS DISCIPLINARIOS Y JUDICIALES

16.1 Procesos judiciales EKOGUI

La Oficina Jurídica allega la información correspondiente a los procesos judiciales de los que se encuentran activos, diferenciando el medio de control o proceso que cursa, la calidad de parte de la Universidad y cuantía.

Tabla 44. Procesos judiciales EKOGUI

N° PROCESO	ACCIÓN	ESTADO	CUANTÍA	PARTE
3	Nulidad y Restablecimiento del Derecho	Activos	\$ 1.035.946.537	Demandada
1	Controversias Contractuales	Activos	\$ 97.158.248	Demandante

Fuente: Oficina Jurídica

16.2 Procesos disciplinarios

La oficina de Control Interno Disciplinario ha dado trámite a las actuaciones disciplinarias a la fecha así:

Tabla 45. Resumen procesos disciplinarios

VIGENCIA	QUEJAS INTERPUESTAS	PROCESOS APERTURADOS	INDAGACIÓN PRELIMINAR	INVESTIGACIÓN	FALLOS	APELACIÓN EN 2° INSTANCIA	PLIEGO CARGOS	ARCHIVADO	INHIBITORIO	REMITIDO POR COMPETENCIA
2018	74	74	67	7	0	0	0	0	0	0
TOTAL	340	340	218	35	5	5	1	61	1	14

Fuente: Oficina de Control Interno Disciplinario

17. PLANES

17.1 Plan Anticorrupción y atención al ciudadano

Objetivo del seguimiento: Determinar el estado de las actividades programadas con las respectivas metas o productos dentro del Plan Anticorrupción y Atención al Ciudadano en los diferentes cortes establecidos según lo establece la Guía para la construcción del plan anticorrupción y de atención al ciudadano versión 2 – 2015

En consecuencia al seguimiento y consolidado general a corte de 19 de Noviembre de 2018, se observa en el Plan Anticorrupción y Atención al Ciudadano PA-AC, que de las cincuenta y cuatro (54) actividades identificadas para la vigencia 2018, cuarenta y dos (42) actividades se encontraron cumplidas con un nivel de cumplimiento del 78%, 9 actividades se encontraron en proceso con el 17% y 3 actividades no reportaron avance representado el 5%. Según la guía “Estrategias para la Construcción del Plan Anticorrupción y de atención al ciudadano de 2015” el nivel de cumplimiento se encuentra en zona media.

17.2 Plan de mejoramiento institucional

VIGENCIA	N° DE NO CONFORMIDADES	N° DE ACCIONES CORRECTIVAS O MEJORAMIENTO
2018	123	139

Fuente: Oficina de Control Interno de Gestión

Se tiene diseñada la herramienta de evaluación (Plan de Mejoramiento Institucional), donde se suben los hallazgos derivados de las auditorías externas; Entes de Control (Contraloría General de la República, Contraloría Departamental e ICONTEC y auditorías internas, a los cuales cada líder de proceso auditado identifica las causas que dieron origen al hallazgo y a la No Conformidad. De igual manera define la acción de mejora con su respectiva actividad, fecha de inicio y finalización de la misma.

A corte del 04 de octubre 2018 como resultado de auditorías internas y externas se tienen 123 No Conformidades con 124 acciones correctivas y 15 acciones de mejora. A la fecha se han cerrado 58 No conformidades, 63 acciones correctivas y 3 acciones de mejora. **Anexo:** <http://sig.unillanos.edu.co/index.php/mejora-continua>

17.3 Mapa de Riesgos

De acuerdo al seguimiento y consolidado general a corte 19 de Noviembre 2018, se observa que de las 108 acciones de control establecidas en el Mapa de riesgos de los diez y siete (17) procesos de la Universidad de los Llanos para la vigencia 2018, se evidencian 87 acciones cumplidas, representando un porcentaje de cumplimiento del 81,5 %. Así mismo, para último corte quedan en proceso 14 acciones que representan un 13% y 7 acciones sin avance, que corresponde al 6.5% del Mapa de Riesgos Institucional vigencia 2018.

Tabla 46. Mapa de riesgos

VIGENCIA	N° DE RIESGOS	N° DE ACCIONES DE CONTROL	NIVEL DE CUMPLIMIENTO
2018	63	108	81.5%

Fuente: Oficina de Control Interno de Gestión

17.4 Plan institucional de capacitación

El Plan Institucional de Capacitación y Estímulos Administrativo es uno de los resultados del Comité de Capacitación y Estímulos conformado en la Universidad de los Llanos, donde su principal misión es capacitar a los funcionarios administrativos de planta de la institución en las diferentes áreas según lo programado. Éste es un comité integrado por 5 personas, Vicerrector de Recursos, quien lo preside, Jefe de Personal, Jefe de Bienestar y 2 representantes de los empleados elegidos por Voto, según lo ordena el Acuerdo Superior 007 de 2005 “Por el cual se adopta el nuevo estatuto administrativo de la Universidad”.

Tabla 47. Plan institucional de capacitación PIC

VIGENCIA	N° DE CAPACITACIONES PROGRAMADAS	N° DE CAPACITACIONES DESARROLLADAS	NIVEL DE CUMPLIMIENTO
2018	27	24	90%

Fuente: Oficina de Personal

Según su trayectoria se refleja que se han capacitado a los funcionarios administrativos de planta de la institución en las diferentes áreas de acuerdo a lo programado; donde todo este ejercicio ha tenido muy buena acogida y respuesta positiva de los interesados, con una acción de mejora en el cumplimiento de lo planeado.

18. REGLAMENTOS Y MANUALES

De acuerdo con la información reportada por la Secretaría General, durante este año los órganos de dirección y gobierno de la Universidad de los Llanos han expedido la siguiente normatividad inherente a manuales, procedimientos, reglamentos y políticas:



Políticas:

- Acuerdo Superior 003 de 2018: “Por medio de la cual se establece la Política Institucional De Semilleros De Investigación De La Universidad De Los Llanos”.
- Acuerdo Superior 007 de 2018: “Por medio de la cual se Modifica y Actualiza la Política de Comunicaciones Institucional De La Universidad De Los Llanos”.
- Acuerdo Superior 009 de 2018: “Por medio de la cual se crea la Política Institucional de Internacionalización de la Universidad de los Llanos”

Reglamentos:

- Acuerdo Superior 004 de 2018: “Por el cual se reglamenta el proceso de inscripción, selección y admisión de aspirantes bachilleres a los programas académicos de pregrado para la población Negra, Afrocolombiana, Raizal y Palenquera”.
- Acuerdo Superior 012 de 2018: “Por el cual se reglamentan las estancias Postdoctorales para la Universidad de los Llanos”.

Procedimientos:

- Acuerdo Superior 011 de 2018: “Por el cual se establece el procedimiento y se definen los requisitos para otorgar comisión de estudios y el apoyo económico para la formación posgraduada a nivel de maestría y doctorado de los profesores de carrera de la Universidad de los Llanos.”